

SECTOR AGRO-INDUSTRIAL: EVOLUCIÓN Y COYUNTURA.

El sector agropecuario engloba las actividades que impulsan, principalmente, el crecimiento económico de la Provincia de Santa Fe. Los efectos positivos que surgen del desarrollo de los productos derivados de este sector repercuten tanto a nivel provincial como nacional.

A continuación se analizarán datos relacionados con la evolución de la agroindustria provincial.

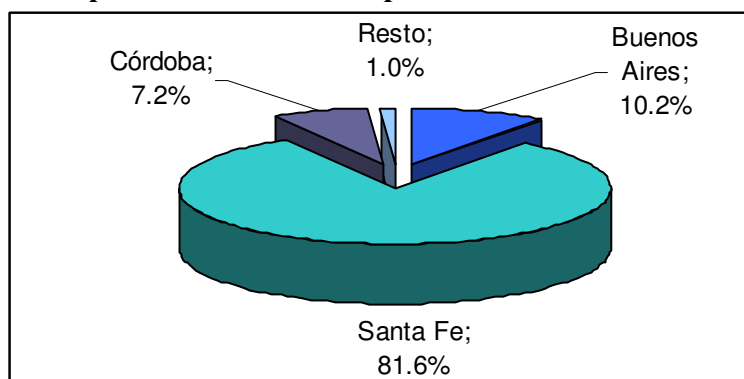
Producción de aceites de oleaginosas

La Provincia de Santa Fe representó el 23,5% de la producción total de oleaginosas de Argentina en la campaña 2005/06, superando las 16,3 millones de toneladas.

La soja y el girasol representan, en la Provincia, el 68% y el 2,1% del total de oleaginosas destinadas a molienda.

En Santa Fe se encuentran ubicadas 22 industrias de molienda de oleaginosas, las cuales tienen una capacidad de 121.513 toneladas al día, lo cuál representa el 81,6% de la capacidad de Argentina.

Capacidad de Molienda por Provincia. Año 2006



Fuente: CES-BCSF en base a Hinrichsen S.A.

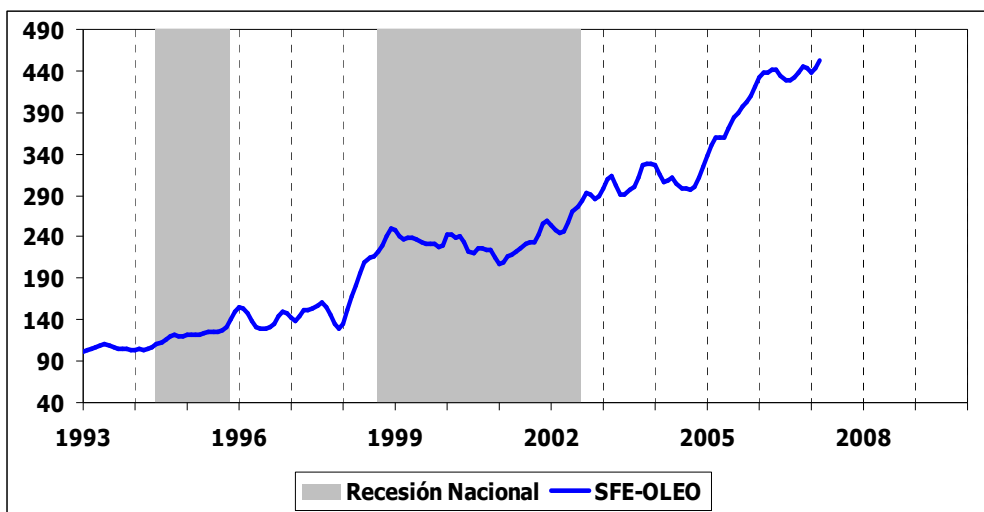
A lo largo de la década del '90, la producción de oleaginosas no estuvo favorecida por las condiciones de la coyuntura económica argentina. La producción promedio entre 1990 y 1998 fue de 5,6 millones de toneladas. Si bien en la campaña 1998/99 se produce un incremento significativo, a lo largo de la última recesión argentina este sector vuelve a desacelerarse.

En enero de 2002 se devalúa la moneda nacional provocando que los productos extranjeros se encarezcan en relación a los productos nacionales, lo cuál beneficia la apertura comercial a través del incremento en la demanda extranjera. La producción se incrementa a niveles significativamente superiores a los de los '90.

Analizando la serie desestacionalizada y medida en valores constantes de 2005, la molienda de oleaginosas continúa en crecimiento alcanzando en marzo una variación del 2%, lo cuál representa un total de 2,3 millones de toneladas.

Oleaginosas para Molienda: Soja y Girasol, Provincia de Santa Fe.

Millones de U\$S de 2005. Serie Filtrada.



Fuentes: CES-BCSF en base a SAGPyA, Min. de Economía.

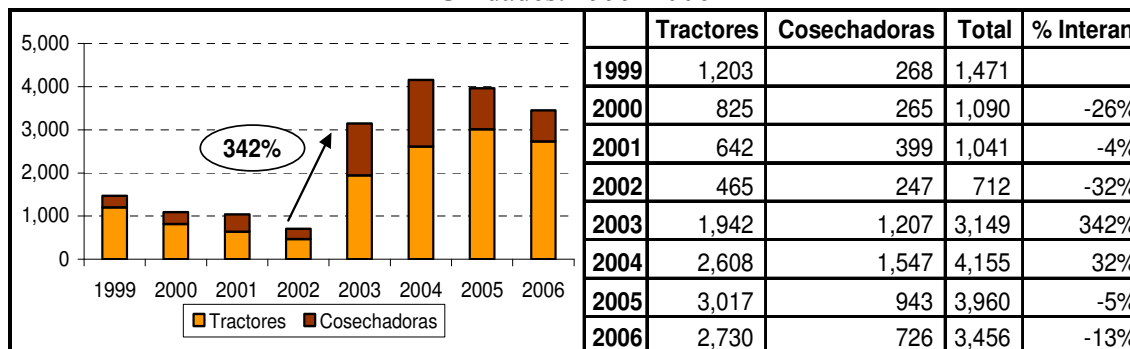
Ventas de maquinaria agrícola.

El período expansivo por el cuál atraviesa el sector agropecuario repercute de forma directa sobre las ventas de maquinaria agrícola.

Analizando las ventas correspondientes a las principales empresas radicadas en la Provincia de Santa Fe, entre 2002 y 2003, se observa un incremento significativo del 342%, que implica un salto hacia cantidades superiores para los próximos períodos.

Venta de Tractores y Cosechadoras en la Provincia de Santa Fe.

Unidades. 1999-2006



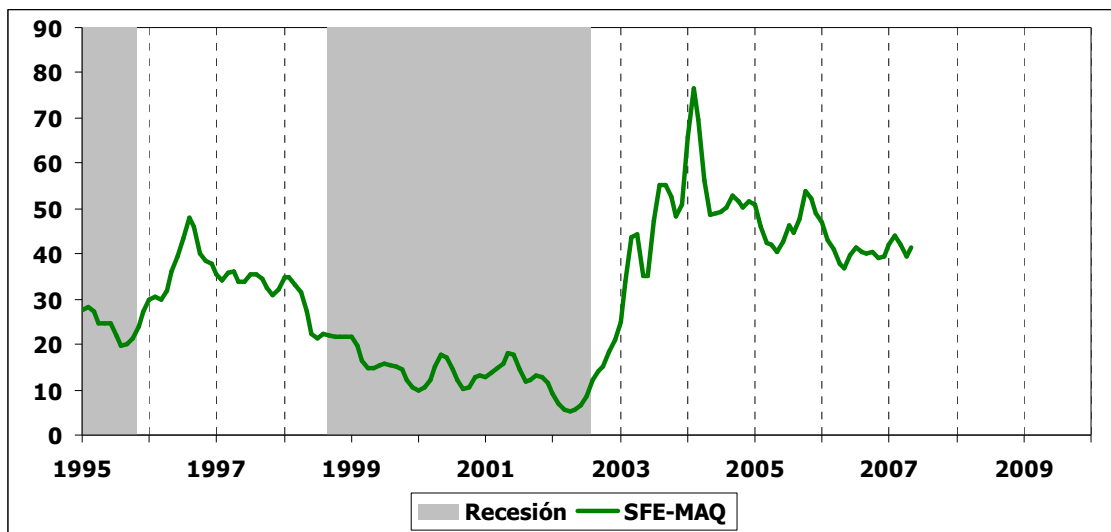
Fuentes: CES – BCSF en base a Dirección de Programación Económica y Financiera.

El proceso de descapitalización por el cuál atraviesa el sector agropecuario en la última recesión argentina, se revierte entre 2003 y 2005 incrementando notablemente las ventas de maquinaria agrícola.

Durante el 2006 las ventas decrecen significativamente respecto a los años precedentes, sin embargo, esta situación en la actualidad está siendo restituida con creces cada vez más importantes.

En el acumulado enero- mayo de 2007 se alcanzan 1.442 unidades de venta, de las cuales el 73% corresponden a tractores y el 27 % restante a cosechadoras.

Ventas de Maquinaria Agrícola en Santa Fe Millones de Pesos de 2004. Serie Filtrada.



Fuentes: CES – BCSF en base a Dirección de Programación Económica y Financiera.

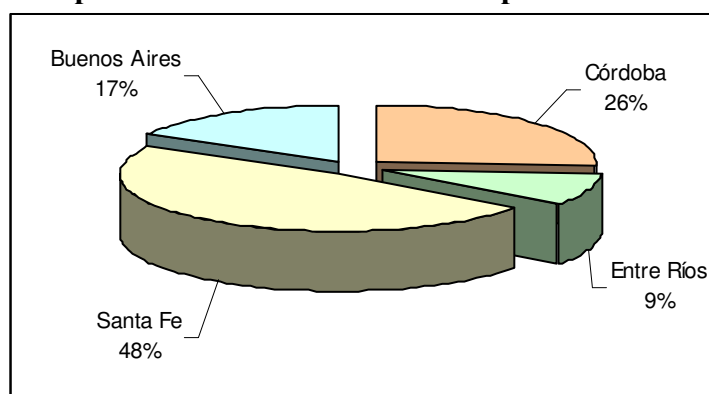
Producción láctea.

Nuestro país se encuentra ubicado en el 15° lugar a nivel mundial respecto a su importancia en la producción láctea, siendo la cuenca lechera de la provincia de Santa Fe, junto con la de Córdoba y Buenos Aires las que concentran el mayor volumen producido.

Algunas de las industrias más importantes de la provincia de Santa Fe son: Sancor Coop. Unidas Limitada; Milkaut S.A; Sucesores de Alfredo Williner S.A; Molino Hnos S.A y Bisignano S.A; entre otras.

La industria láctea de Santa Fe, en 2006, produjo más del 21% del total nacional, superando los 2.203 millones de litros de leche. Mientras que las exportaciones de lácteos de la provincia representan casi el 50% de las exportaciones a nivel nacional.

Exportación de Productos lácteos por Provincia.

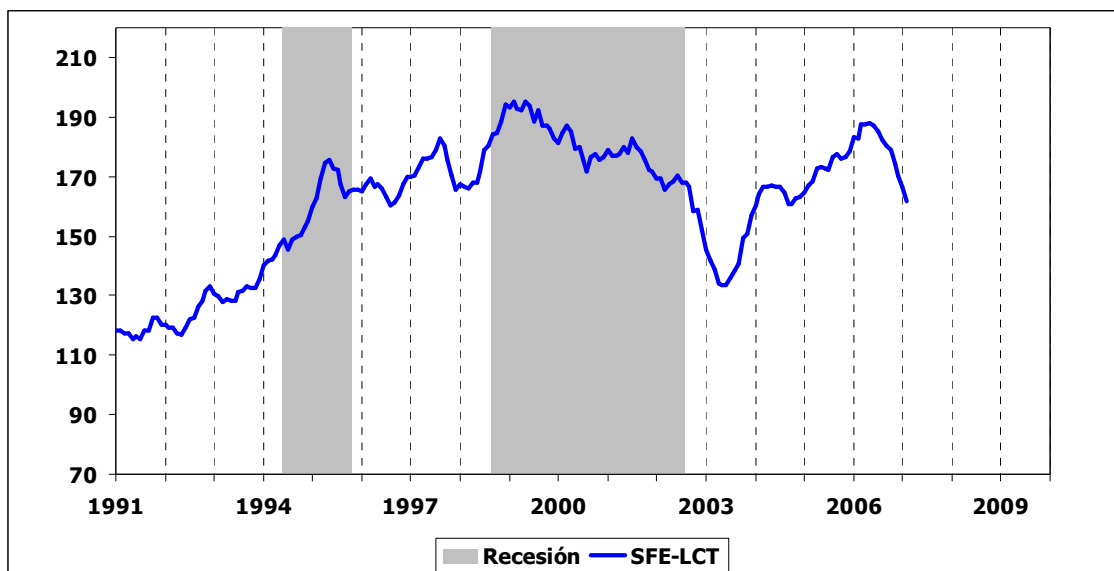


Fuentes: CES-BCSF en base a INDEC.

En 2003 la producción láctea fue negativamente afectada por la inundación ocurrida en el mes de abril de ese mismo año. Otro impacto negativo que recibe el sector es el de la crisis energética nacional que fundamentalmente provoca la disminución de la

producción láctea a partir de los primeros meses del 2006. A su vez la emergencia hídrica de comienzos de 2007 continuara acentuando dicha tendencia.

Producción Láctea de Once (11) Empresas de la Provincia de Santa Fe. Serie Filtrada.



Fuente: CES-BCSF en base a Ministerio de Producción.

El total producido en abril de 2007 fue de 118,4 millones de litros de leche, lo cuál representa una caída mensual del -2,7% e interanual del -21,4%.

Faena de bovinos y porcinos.

En la provincia de Santa Fe la actividad pecuaria se destaca por la producción de bovinos y porcinos. El comportamiento de la faena de ganado bovino y porcino medida en pesos constantes de 2000, está influenciado por cuestiones coyunturales y de política económica que afectan a cada una de los sectores.

Santa Fe representa en la actualidad aproximadamente el 12,5% de la existencia ganadera bovina a nivel nacional, contando actualmente con niveles superiores a las 7.500.000 cabezas.

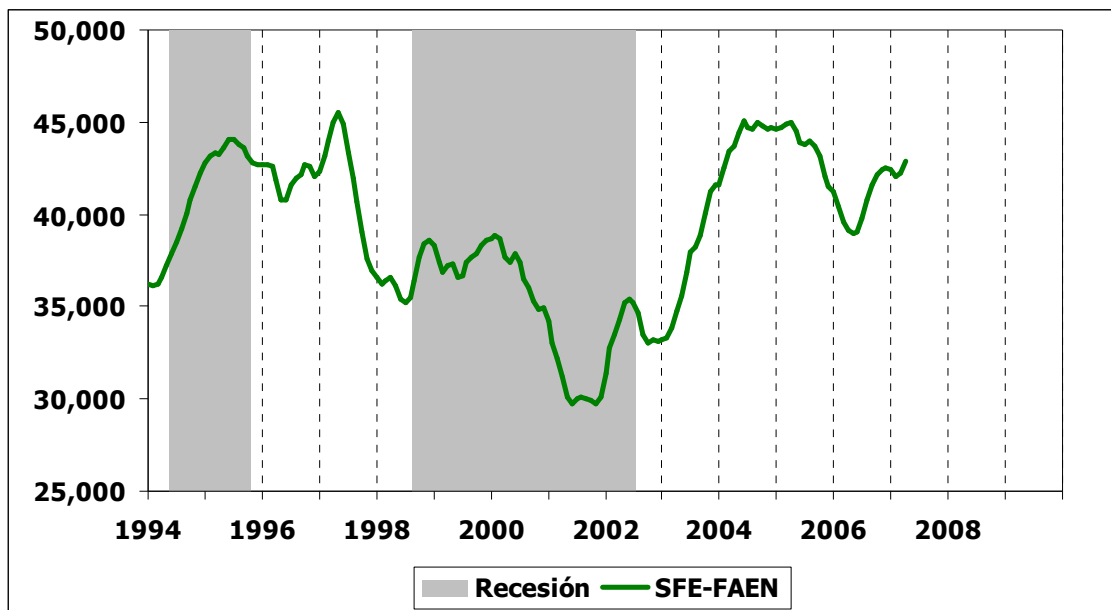
La exportación de carne bovina a nivel nacional, en 2006, alcanzó las 570 mil toneladas, de las cuales Santa Fe representó el 50%.

A mediados de 2006, se observa una fuerte caída en las cantidades faenadas de ganado bovino lo cuál se debe a las restricciones implementadas a partir del 1 de noviembre de 2005. Se estableció que el peso mínimo de faenado bovino debía ser de 260kg, pasando en marzo de 2006 a 280 kg para finalmente establecerse en 300 kg el 1 de mayo del mismo año.

Por su parte, la porcicultura está experimentando cambios que devuelven al sector la importancia que ha tenido históricamente en la provincia de Santa Fe. Estos cambios se reflejan en la existencia porcina y su posterior faenado. La participación de la provincia respecto a la Nación es aproximadamente del 25%.

Faena de Bovinos y Porcinos en la Prov. de Santa Fe.

Miles de pesos del 2000. Serie Filtrada.



Fuentes: CES – BCSF en base a SENASA y ONCCA.

Desde comienzos de este año se observa que la producción derivada de la faena de ganado bovino y porcino se encuentra en crecimiento. Entre enero y abril de 2007 se faenaron 787 mil cabezas de ganado bovino y 238 mil de ganado porcino.