



ICASFe

Índice Compuesto de Actividad de la Provincia de Santa Fe



Centro de Estudios y Servicios



Bolsa de Comercio de Santa Fe

Presidente

Mario Pérez García

Fundación Bolsa de Comercio de Santa Fe

Presidente

Mario Pérez García

Director Ejecutivo

Dr. Gustavo Vittori



Centro de Estudios y Servicios

CPN Fabio Arredondo

Lic. María Lucrecia D'Jorge

Investigadores

Lic. Pedro Cohan

Srita. Carolina Sagua

Sr. Santiago Henderson

Crecimiento económico con creación de empleo

ICASFe
Base 1994 =100

NOVIEMBRE 07
139,1

La creación de puestos de trabajo acompañó el crecimiento provincial, pero su tasa de variación interanual es inferior a la del ICASFe.

El Índice Compuesto de Actividad de la Provincia de Santa Fe constituye un indicador mensual global de la evolución de la economía provincial.

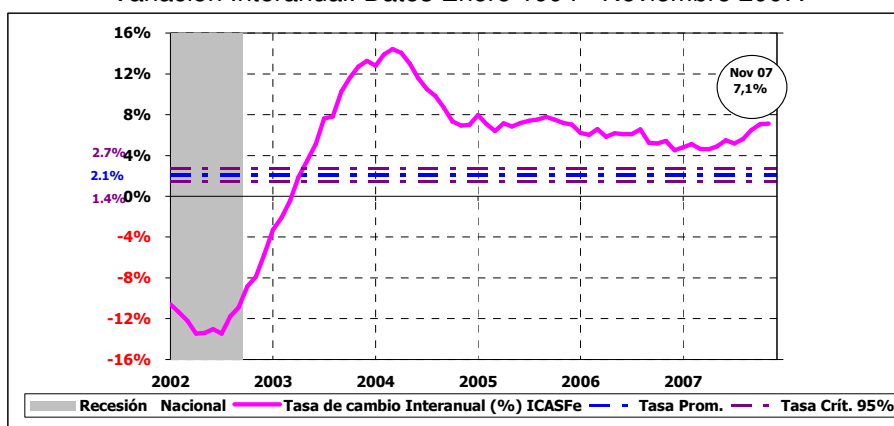
De acuerdo a los resultados obtenidos en las últimas mediciones en el mes de octubre de 2007 el ICASFe se ubicó en 139,1 incrementándose un 0,6% con respecto a octubre de 2007.

La variación interanual - comparado con el valor de noviembre de 2007 – fue del 7,1%.

Ver Gráfico N° 1

Los resultados presentados en este informe son preliminares y están sujetos a las modificaciones correspondientes que deban efectuarse una vez se publiquen los datos definitivos en las diferentes instituciones (fuentes) que suministran la información que insume el ICASFe.

Gráfico N° 1. Índice Compuesto de Actividad de Santa Fe.
Variación Interanual. Datos Enero 1994 - Noviembre 2007.

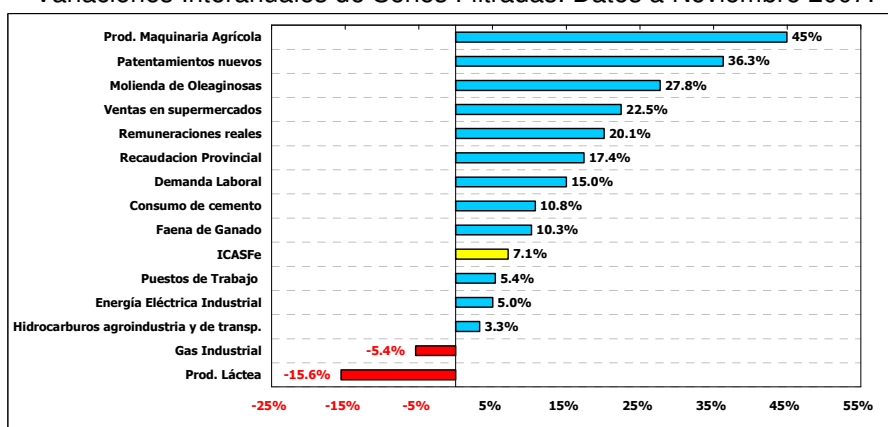


Fuente: CES - BCSF

La variación interanual del ICASFe está muy por encima de las bandas de confianza. Sin embargo los indicadores representativos del consumo de la energía en la industria y el transporte continúan presentando variaciones interanuales inferiores a la misma en el mes de noviembre de 2007. Este es el segundo mes que presenta una variación interanual de los puestos de trabajo declarados en la provincia inferior a la del ICASFe.

Series de Actividad Económica de Santa Fe

Variaciones Interanuales de Series Filtradas. Datos a Noviembre 2007.



Fuente: CES - BCSF

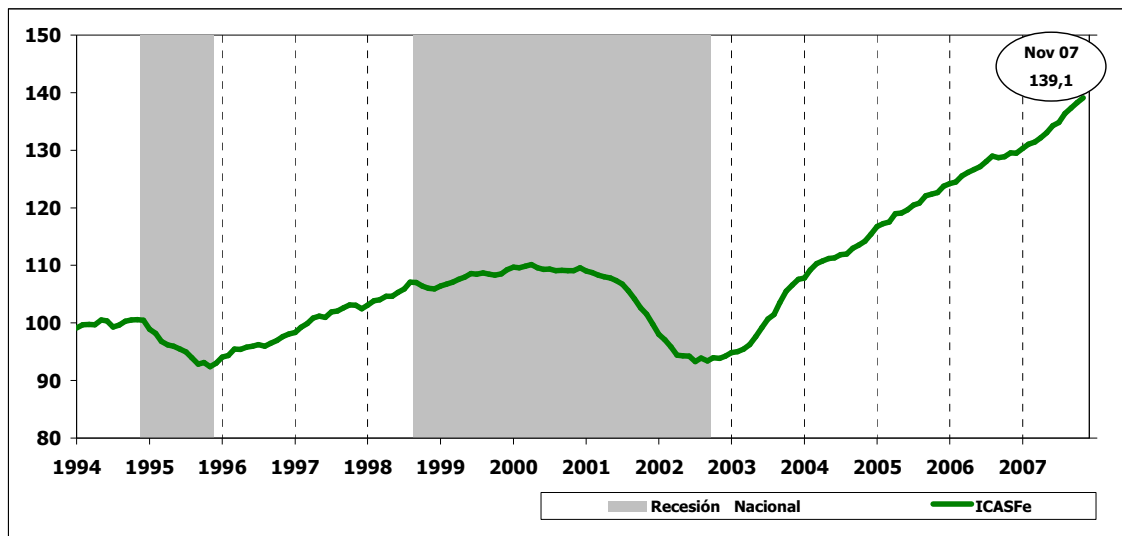
La creación de puestos de trabajo declarados – tanto públicos como privados – acompañó el crecimiento de la economía provincial desde agosto de 2002. Sin embargo desagregando el indicador se observa que, para noviembre de 2007, los puestos de trabajo correspondientes al sector privado presentan una variación interanual del 6,2%, mientras que para los puestos del sector público provincial esta variación es de 3,5%. Por su parte los puestos de trabajo del sector público nacional presentan una variación interanual negativa de -7,7%, demostrando la condición anticíclica de la creación de este tipo de puestos.

(*) A partir de 2007 el deflactor utilizado para las ventas de supermercados es el Índice de Precios Implícitos debido a que se ajusta mejor a la evolución de los precios del sector supermercadista.

Para mayor información visite nuestro sitio web en: www.bcsf.com.ar

ICASFe - Índice Compuesto de Actividad de Santa Fe

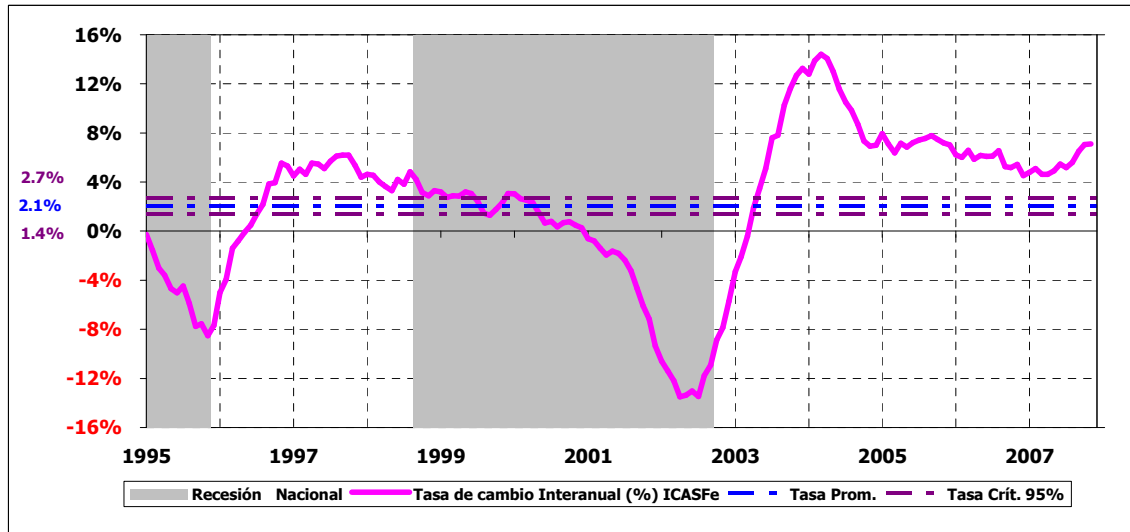
Base 1994=100. Datos Enero 1994 - Octubre 2007.



Fuente: Centro de Estudios y Servicios, Bolsa de Comercio de Santa Fe.

ICASFe. Índice Compuesto de Actividad de Santa Fe.

Variación Interanual. Datos Enero 1994 - Octubre 2007.



Fuente: Centro de Estudios y Servicios, Bolsa de Comercio de Santa Fe.