

INFORME DE ACTIVIDAD ECONÓMICA DE LA PROVINCIA DE SANTA FE

Publicación mensual N° 10, Año 8.
ISSN 2362-4876

Fecha: 23/10/2014



Bolsa de Comercio de Santa Fe



La recesión impacta sobre el consumo minorista

Las ventas de supermercados de la provincia se contraen a un ritmo del 3,1% interanual, similar al del conjunto de la economía.

ICASFe

Julio 2014

Nivel: 154,5
Variación mensual
-0,3%

Variación interanual: -3,1%
Acumulado Enero-Julio: -2,5%

Principales resultados

El ICASFe se ubicó en **154,5**, presentando una variación mensual de **-0,3%**, respecto al mes de junio.

La tasa interanual de la actividad económica provincial (julio de 2014 vs. julio de 2013) fue de **-3,1%**.

La contracción acumulada durante los primeros siete meses de 2014 se calcula en: **-2,5%**.

Bolsa de Comercio de Santa Fe

Presidente
Ing. Olegario Tejedor

Fundación Bolsa de Comercio

Presidente
Ing. Olegario Tejedor

Director Ejecutivo
Dr. Gustavo Vittori

Centro de Estudios y Servicios

Directora
Lic. María Lucrecia D'Jorge

Coordinador
Lic. Pedro P. Cohan

Investigadores
Melisa B. Lazzaroni
Alfonso Cherri

¿Qué es el ICASFe?

El ICASFe constituye un indicador de periodicidad mensual que se utiliza para conocer la evolución del nivel de actividad. Su principal objetivo es determinar el movimiento cíclico de la Economía y fechar el inicio/finalización de las recesiones y expansiones de la provincia de Santa Fe, Argentina; así como su duración, amplitud y difusión. Como fuente de información representa un medio confiable y oportuno, idóneo para la toma de decisiones de instituciones públicas y privadas.

Técnicamente el ICASFe es un índice compuesto coincidente y fue desarrollado en el marco de un convenio con la Universidad Nacional de Tucumán (UNT) en el año 2007. En <http://ces.bcsf.com.ar> se exponen su metodología de cálculo y publicaciones académicas al respecto.

Carácter preliminar de los datos

Las mediciones atribuibles a los resultados de los últimos 12 meses de este informe presentan un carácter preliminar y están sujetos a futuras revisiones. Los valores calculados van cobrando consistencia en la medida en que las fuentes de información primaria consolidan los datos que insume la construcción del ICASFe. Las series son filtradas por estacionalidad y valores extremos, utilizando el programa **X-13ARIMA-SEATS** del **United States Census Bureau (actualización septiembre 2013)**. Para aislar del componente inflacionario a las series monetarias se utiliza un índice constituido por un empalme entre el IPC de la provincia de Santa Fe (publicado por el Instituto Provincial de Estadística y Censos) y las tasas mensuales informadas por el Congreso de la Nación.

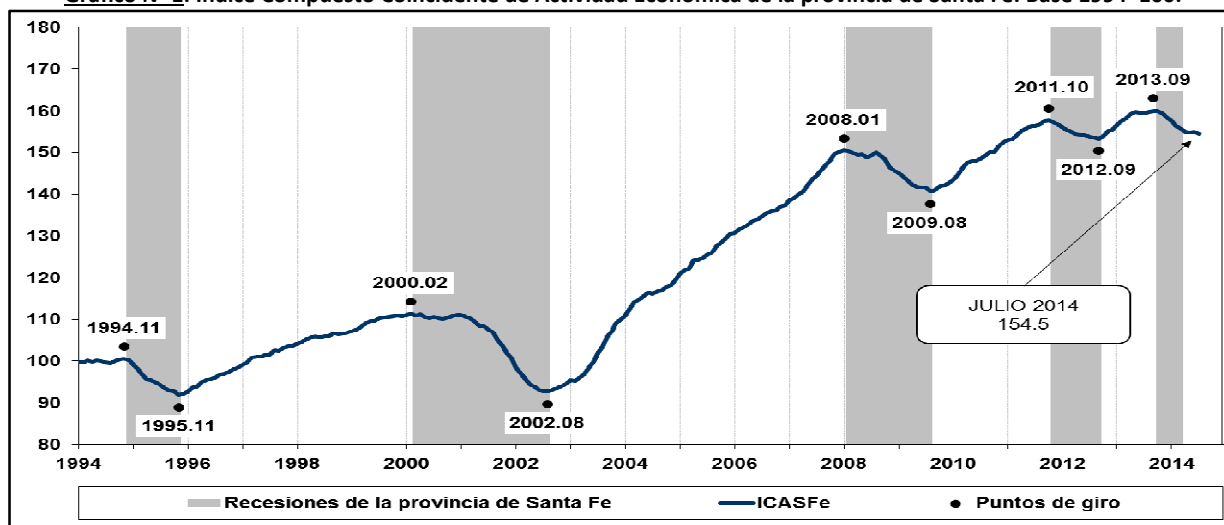
E-mail de contacto
ces@bolcomsf.com.ar

Sitio web
<http://ces.bcsf.com.ar> o
<http://www.bcsf.com.ar>

Actividad económica provincial

En julio de 2014 la actividad económica de la provincia de Santa Fe se contrajo un **0,3%**. Aunque el ICASFe se ubica levemente por encima del piso alcanzado en septiembre de 2012, la recesión actual ya lleva diez meses y persiste el escenario de estancamiento económico iniciado a fines de 2011.

Gráfico N° 1: Índice Compuesto Coincidente de Actividad Económica de la provincia de Santa Fe. Base 1994=100.



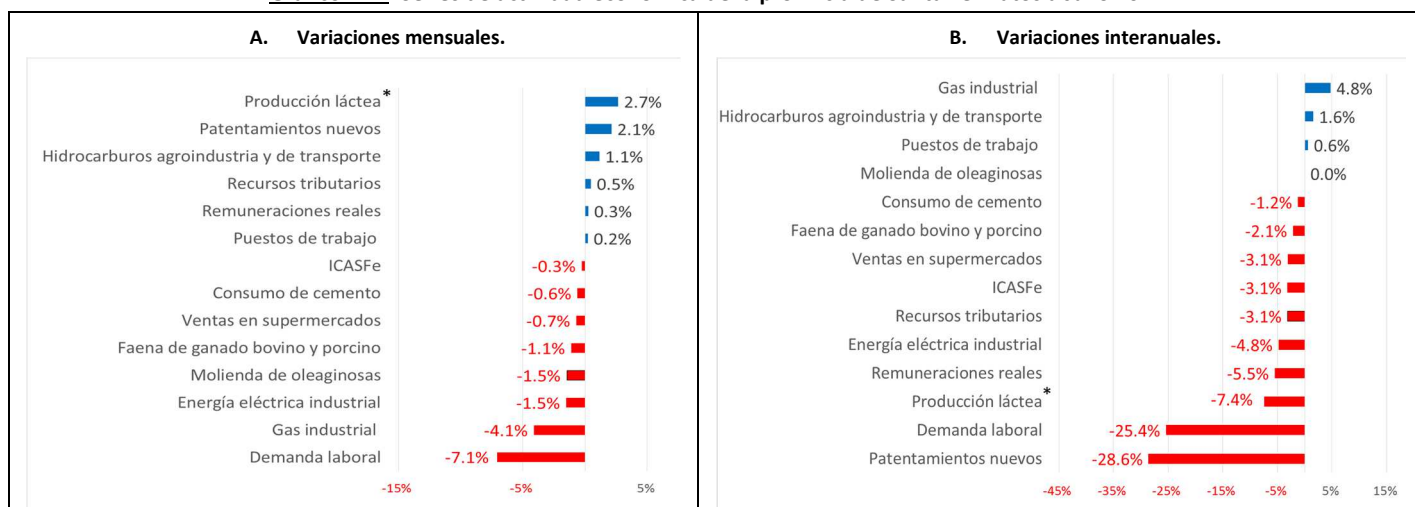
Fuente: Centro de Estudios y Servicios, Bolsa de Comercio de Santa Fe.

Indicador por indicador

Al séptimo mes del año siete series representativas de la actividad económica provincial mostraron variaciones mensuales negativas, incluso más intensas que la caída registrada de manera global por el indicador coincidente (ICASFe). Además nueve de ellas disminuyeron en términos interanuales y, en dos casos, las bajas relativas superaron los dos dígitos.

La **molienda de oleaginosas** que venía compensando hacia arriba la caída del sector industrial disminuyó en julio de 2014 un **-1,5%** mensual, ubicándose en un nivel similar al de igual mes del año anterior. La faena de ganado bovino y porcino cayó un **-1,1%** mensual, ampliando la contracción interanual a **-2,1%**. En el otro sentido la producción láctea (datos a junio de 2014) se incrementó 2,7% pero se mantiene por debajo del valor alcanzado en junio de 2013. Por su parte, los indicadores de consumo de energía industrial de la provincia también presentaron disminuciones. La **electricidad utilizada por el sector**, insumo con mayor participación en la matriz de producción, acumuló una caída mensual del **-1,5%**, e interanual del **-4,8%**. Con respecto al **gas insumido** las tasas fueron del **-4,1%** y 4,8%, respectivamente. Es decir que en la comparación con el año anterior el gas mantuvo su *performance*. Por su parte el consumo de **hidrocarburos para la agroindustria y el transporte** registró un alza de 1,1% mensual, y se ubicó un 1,6% por encima del valor de julio de 2013 (1,6%).

Gráfico N° 2: Series de actividad económica de la provincia de Santa Fe. Datos a Julio 2014



(*) Último dato disponible: junio de 2014.

Nota: por la falta de disponibilidad de las estadísticas actualizadas referidas a las ventas de maquinaria agrícola no se presentan discriminadas las tasas correspondientes a la serie, sin embargo la misma continúa formando parte del paquete utilizado para la construcción del ICASFe.

Fuente: Centro de Estudios y Servicios, Bolsa de Comercio de Santa Fe.

El **consumo de cemento** retomó una senda contractiva, marcando una tasa mensual del **-0,6%** e interanual del **-1,2%**. De todas maneras resulta una caída mucho menos pronunciada que la que se observa en el sector inmobiliario. En la zona centro-norte de la provincia, por ejemplo, la documentación ingresada mensualmente en el Registro de la Propiedad en materia de Dominios se encuentra a la baja desde mediados de 2011 y en adelante.

Los **recursos tributarios** del gobierno provincial expresados en términos reales se encuentran estancados con alza de sólo 0,5% mensual impulsada por el impuesto a los Ingresos Brutos y los fondos provenientes de la coparticipación federal. Sin embargo disminuyeron un **-3,1%** en comparación con el año anterior y, haciendo una evaluación global, presentan una tendencia decreciente desde mediados del año pasado.

Los **puestos de trabajo registrados** marcaron tasas del 0,2% mensual y 0,6% interanual pero la **demanda laboral** registra disminuciones significativas de **-7,1** y **-25,4%**, respectivamente. Esto implica que se vislumbran perspectivas negativas para la segunda mitad del año.

La masa de **remuneraciones reales** mostró una leve recuperación de 0,3% en julio, producto fundamentalmente del crecimiento del número de empleos registrados. Sin embargo se contrajo un **-5,5%** con respecto al 2013; lo que implica una caída del poder adquisitivo del conjunto de ingresos de los empleados registrados.

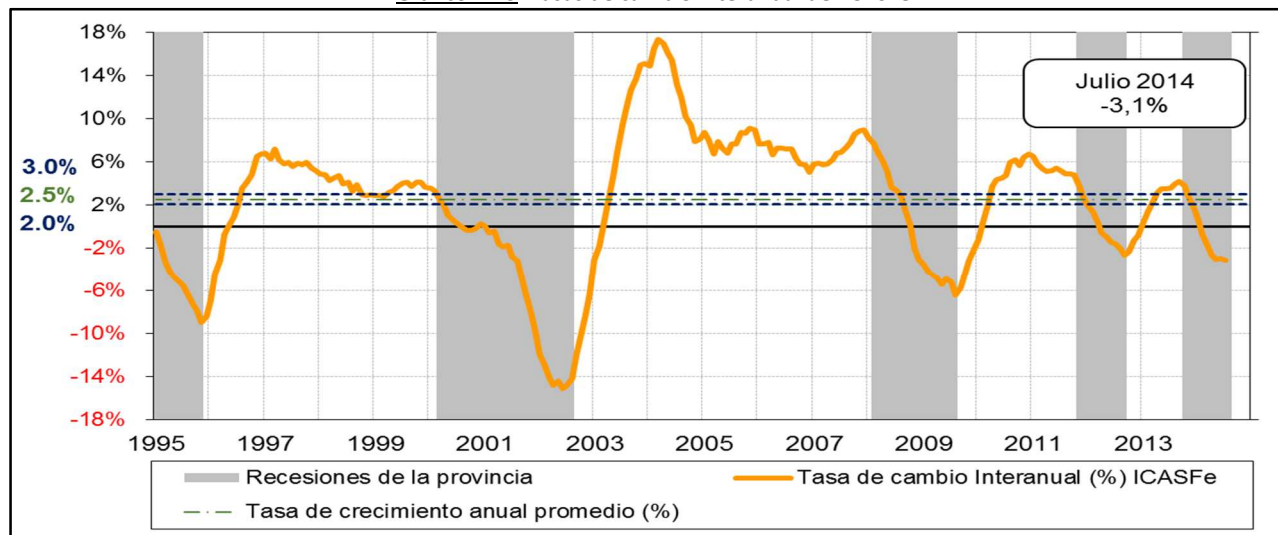
En materia de consumo las **ventas en supermercados** disminuyeron un **-0,7%** en julio, alcanzando una variación inter-anual del **-3,1%**. Por último, el **patentamiento de vehículos nuevos** registró un incremento mensual del 2,1%, pero se ubica un **-28,6%** por debajo del valor de julio de 2013.

Síntesis y perspectivas

La actividad económica de la provincia de Santa Fe se contrajo un **-2,5%** en lo que va de 2014, a un ritmo inter-anual del **-3.1%**.

El contexto recesivo se hace presente a nivel general y la situación de los principales sectores económicos en particular también se muestra complicada. A pesar de no observarse en las estadísticas una contracción del empleo registrado en su conjunto, los diez meses de recesión que señala el ICASFe están impactando sobre el poder adquisitivo de la masa de salarios de dichos trabajadores. Esto ha provocado una caída significativa del consumo minorista, motor del crecimiento de los últimos años, y suma otra variable negativa a la coyuntura macroeconómica que atraviesa el país. Por todo lo expuesto es coherente suponer que la recesión económica se mantenga en el mediano plazo.

Gráfico Nº 3: Tasas de cambio interanual del ICASFe.



Fuente: Centro de Estudios y Servicios, Bolsa de Comercio de Santa Fe.

Para acceder a:

- Base de datos estadísticos, metodología y otras publicaciones | <http://ces.bcsf.com.ar>
- Evolución mensual de cada indicador (graficador de series online) | <http://www.bolcomsf.com.ar/ces/icasfe.php>