

INFORME DE ACTIVIDAD ECONÓMICA DE LA PROVINCIA DE SANTA FE

Publicación mensual N° 3, Año 9.
ISSN 2362-4876

Fecha: 26/03/2015



Bolsa de Comercio de Santa Fe



CENTRO DE ESTUDIOS Y SERVICIOS

Recesión: la actividad económica provincial cayó 2,0% en 2014

En el transcurso del año la contracción se fue moderando pero el saldo fue negativo.

ICASFe
Diciembre 2014

Nivel: 155,0
Variación mensual
0,3%

Variación interanual: -2,1%
Acumulado 2014: -2,0%

Principales resultados

*El ICASFe se ubicó en **155,0**, presentando una variación mensual de **0,3%**, respecto al mes de noviembre.*

*La tasa interanual de la actividad económica provincial (diciembre de 2014 vs. diciembre de 2013) fue de **-2,1%**.*

*La contracción acumulada durante 2014 se calcula en: **-2,0%**.*

**Bolsa de Comercio
de Santa Fe**

Presidente
Ing. Agr. Olegario Tejedor

Fundación Bolsa de Comercio

Presidente
Ing. Agr. Olegario Tejedor

Director Ejecutivo
Dr. Gustavo Vittori

Centro de Estudios y Servicios

Directora
Lic. María Lucrecia D'Jorge

Coordinador
Lic. Pedro P. Cohan

Investigadores
Melisa B. Lazzaroni
Alfonso Cherri

¿Qué es el ICASFe?

El ICASFe constituye un indicador de periodicidad mensual que se utiliza para conocer la evolución del nivel de actividad. Su principal objetivo es determinar el movimiento cíclico de la Economía y fechar el inicio/finalización de las recesiones y expansiones de la provincia de Santa Fe, Argentina; así como su duración, amplitud y difusión. Como fuente de información representa un medio confiable y oportuno, idóneo para la toma de decisiones de instituciones públicas y privadas.

Técnicamente el ICASFe es un índice compuesto coincidente y fue desarrollado en el marco de un convenio con la Universidad Nacional de Tucumán (UNT) en el año 2007. En <http://ces.bcsf.com.ar> se exponen su metodología de cálculo y publicaciones académicas al respecto.

Carácter preliminar de los datos

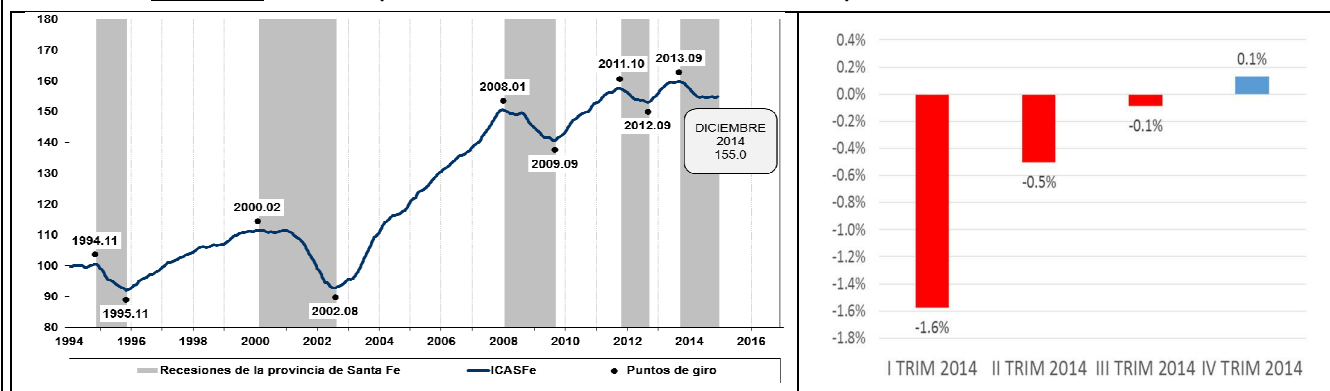
Las mediciones atribuibles a los resultados de los últimos 12 meses de este informe presentan un carácter preliminar y están sujetos a futuras revisiones. Los valores calculados van cobrando consistencia en la medida en que las fuentes de información primaria consolidan los datos que insume la construcción del ICASFe. Las series son filtradas por estacionalidad y valores extremos, utilizando el programa **X-13ARIMA-SEATS** del **United States Census Bureau (actualización septiembre 2013)**. Para aislar del componente inflacionario a las series monetarias se utiliza un índice constituido por un empalme entre el IPC de la provincia de Santa Fe (publicado por el Instituto Provincial de Estadística y Censos) y las tasas mensuales informadas por el Congreso de la Nación.

E-mail de contacto
ces@bolcomsf.com.ar
Sitio web
<http://ces.bcsf.com.ar> o
<http://www.bcsf.com.ar>

Actividad económica provincial

En diciembre la actividad económica provincial se incrementó un 0,3%, dando por resultado una suave variación positiva de 0,1% en el cuarto trimestre del año. Sin embargo el año 2014, considerado en forma conjunta, finalizó con una contracción del 2,0%.

Gráfico N° 1: Índice Compuesto Coincidente de Actividad Económica de la provincia de Santa Fe. Base 1994=100.



Fuente: Centro de Estudios y Servicios, Bolsa de Comercio de Santa Fe.

Indicador por indicador

En 2014 un total de ocho series de las catorce que integran el ICASFe finalizaron el año con resultados acumulados negativos. Por otra parte, dentro del grupo que logró un balance favorable, tres de las series crecieron menos de un 1,0%.

La **molienda de oleaginosas** lideró el crecimiento con una tasa acumulada del 13,5%, poco menos de un punto porcentual inferior a la variación correspondiente al año anterior. En segundo lugar se ubica otro indicador relacionado con el sector agroindustrial: la **producción láctea**. La serie se incrementó un 4,2% y en este caso superó la *performance* de 2013. Lamentablemente, los eventos climáticos de inicios de 2015 pronostican una discontinuidad de este proceso.

La **faena de ganado bovino y porcino** se contrajo un 3,4%. A diferencia de la situación del año precedente, cuando la faena de bovinos había recuperado parte de la caída acumulada sistemáticamente desde mediados de 2009, en 2014 retomó un movimiento a la baja. Por su parte, la faena de porcinos se mantiene en niveles históricos elevados pero marcó una caída importante durante el último bimestre de 2014.

Las **ventas de maquinaria agrícola** señalan una disminución importante en los niveles de inversión del sector, registrando una contracción acumulada del 36,1% durante 2014, valor que supera en más de tres veces la caída del año anterior (-10,5%).

Gráfico N° 2: Series de actividad económica de la provincia de Santa Fe. Crecimiento/contracción acumulada en 2013 y 2014.

	2013	2014
Molienda de oleaginosas	14,1%	13,5%
Energía eléctrica industrial	0,01%	4,2%
Producción láctea	0,9%	2,2%
Puestos de trabajo	2,4%	0,8%
Consumo de cemento	9,3%	0,6%
Recursos tributarios	1,7%	0,02%
Gas industrial	4,2%	-0,2%
Hidrocarburos agroindustria y de transporte	-2,7%	-1,6%
Ventas en supermercados	2,7%	-1,9%
ICASFe	2,0%	-2,0%
Faena de ganado bovino y porcino	6,3%	-3,4%
Remuneraciones reales	2,2%	-3,4%
Patentamientos nuevos	2,9%	-28,7%
Demanda laboral	-5,2%	-30,2%
Ventas de maquinaria agrícola	-10,5%	-36,1%

Fuente: Centro de Estudios y Servicios, Bolsa de Comercio de Santa Fe.

El **consumo de energía eléctrica industrial** presentó una variación neta positiva de 4,2% como resultado de una recuperación registrada durante la segunda mitad de 2014. Por su parte el **gas industrial** cayó un 0,2%, en función de una caída significativa experimentada a partir de agosto. En particular, el segmento de empresas PyMEs acumuló una disminución del 3,2%.

El consumo de **hidrocarburos líquidos para la agroindustria y el transporte** se redujo un 1,6% en 2014. Aunque esta variación es inferior a la correspondiente a 2013 (-2,7%), la tendencia de la serie sigue siendo desfavorable.

El **consumo de cemento** acumuló una variación positiva del 0,6% durante el año pero en este caso cabe destacar la contracción que mostró el indicador durante el cuarto trimestre del año (-2,6%).

Los **recursos tributarios** del gobierno provincial acumularon una variación prácticamente nula (0,02%) a pesar de haberse incrementado con fuerza durante el tercer trimestre del año (2,5%) en vistas de una mayor recepción de recursos coparticipables y del alza en la recaudación de impuestos propios. En el cuarto trimestre retomaron la dinámica negativa y acumularon una leve contracción del 0,1%.

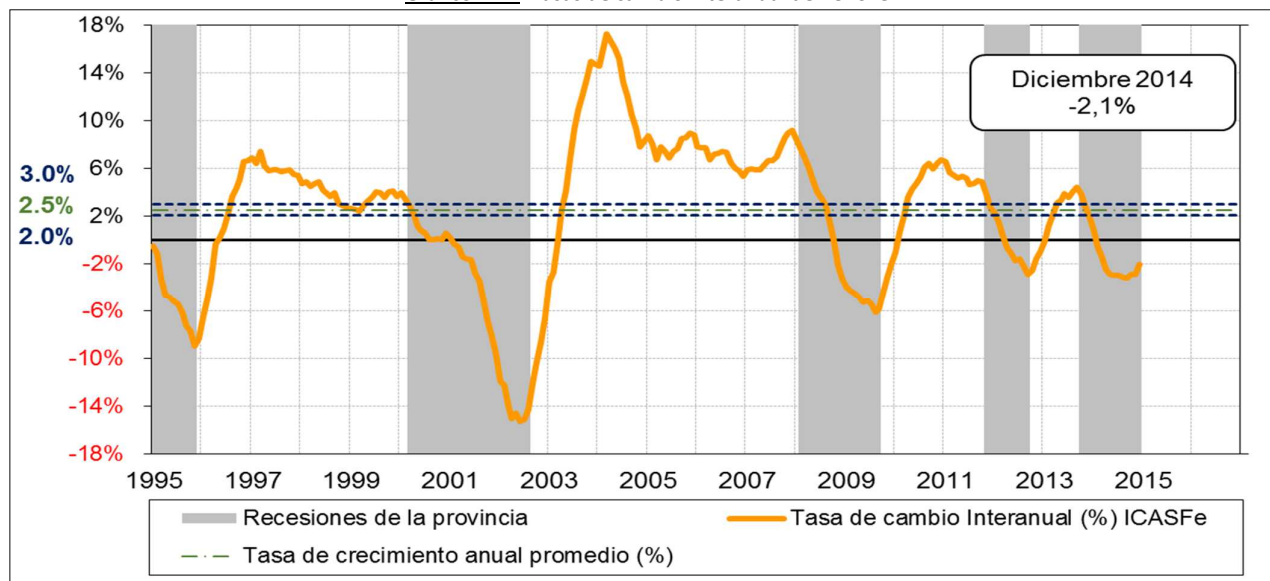
Los **puestos de trabajo registrados** mantienen un nivel estable, marcando un incremento acumulado del 0,8% en 2014, inferior al 2,4% registrado en 2013. A pesar de esto la masa de **remuneraciones reales** del conjunto de empleados formales, tanto del sector público como privado, cayó un 3,4%; lo que indica una pérdida del poder adquisitivo global de los salarios en el mercado provincial. La **demandas laboral** intensificó la caída registrada en los últimos períodos, disminuyendo un 30,2% durante 2014. En línea con lo anterior, las **ventas en supermercados** acumularon una baja del -1,9%, en contraposición a los resultados de 2013 (cuando se incrementaron un 2,7%). Por último, el **patentamiento de vehículos nuevos**, y a pesar de un leve repunte registrado en el tercer trimestre del año, finalizó el período con una variación del -28,7%.

Síntesis y perspectivas

La actividad económica de la provincia de Santa Fe cerró 2014 con una caída neta de la actividad en torno al 2,0%, a pesar de que en el transcurso del año se ha ido materializando una moderación de la contracción. De hecho el cuarto trimestre mostró un leve comportamiento positivo (0,1%). Esta situación se refleja en las variaciones interanuales del ICASFe, que continúan retrocediendo favorablemente, alcanzando la cifra de -2,1% en diciembre.

Al cierre del año se visualiza un estancamiento caracterizado por la disminución en la de disponibilidad de dinero en manos de privados, acompañada por bajos niveles de inversión en bienes durables (maquinaria, automóviles, construcción, entre otros). Se espera que la situación no se revierta ampliamente, por lo menos en la primera mitad de 2015.

Gráfico N° 2: Tasas de cambio interanual del ICASFe.



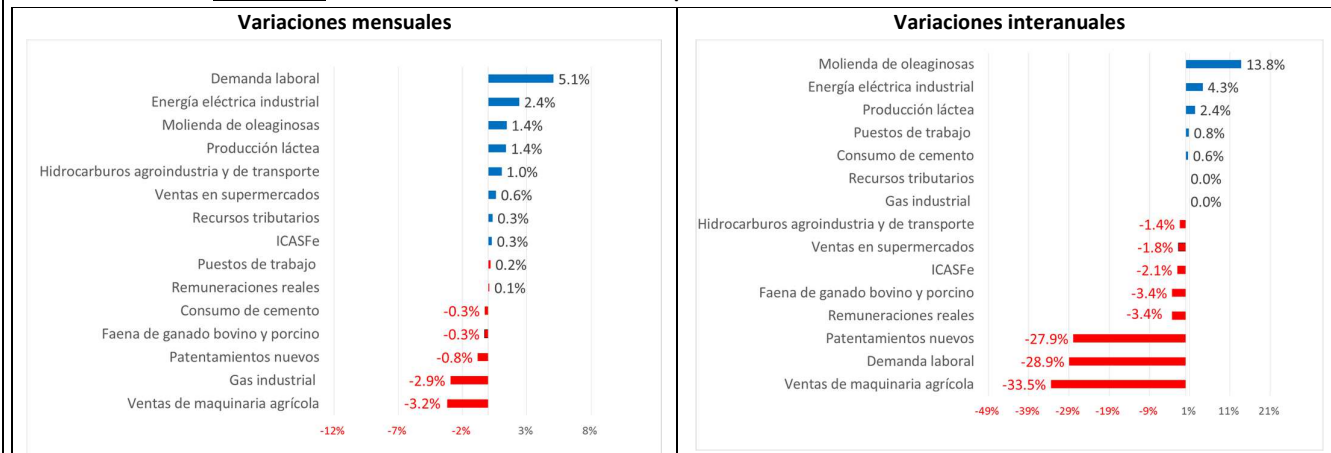
Fuente: Centro de Estudios y Servicios, Bolsa de Comercio de Santa Fe.

Para acceder a:

- Base de datos estadísticos, metodología y otras publicaciones | <http://ces.bcsf.com.ar>
- Evolución mensual de cada indicador (graficador de series online) | <http://www.bolcomsf.com.ar/ces/icasfe.php>

Anexo del informe mensual

Gráfico N° 3: Series de actividad económica de la provincia de Santa Fe. Datos a Diciembre de 2014.



Fuente: Centro de Estudios y Servicios, Bolsa de Comercio de Santa Fe.