

INFORME DE ACTIVIDAD ECONÓMICA DE LA PROVINCIA DE SANTA FE

Publicación mensual N° 11, Año 10.
ISSN 2362-4876

Fecha: 30/11/2015



Bolsa de Comercio de Santa Fe



Consumo minorista en baja

En agosto de 2015 la actividad económica se contrajo un **0,1%**, mientras que las ventas en supermercados lo hicieron en un **0,8%**.

Bolsa de Comercio de Santa Fe

Presidente
Ing. Agr. Olegario Tejedor

Fundación Bolsa de Comercio

Presidente
Ing. Agr. Olegario Tejedor

Director Ejecutivo
Dr. Gustavo Vittori

Centro de Estudios y Servicios

Directora
Lic. María Lucrecia D'Jorge

Coordinador
Lic. Pedro P. Cohan

Investigadores
Melisa B. Lazzaroni
Alfonso Cherri

ICASFe
Agosto 2015

Nivel: 161,1
Variación mensual
-0,1%

Variación inter-anual: 2,3%
Acumulado 2015: 2,3%

Principales resultados

El ICASFe se ubicó en **161,1**, presentando una variación mensual de **-0,1%**, respecto al mes de julio de 2015.

La tasa inter-anual de la actividad económica provincial (agosto de 2015 vs. agosto de 2014) fue de **2,3%**.

La variación acumulada para los primeros siete meses del año se calcula en: **2,3%**.

¿Qué es el ICASFe?

El ICASFe constituye un indicador de periodicidad mensual que se utiliza para conocer la evolución del nivel de actividad. Su principal objetivo es determinar el movimiento cíclico de la Economía y fechar el inicio/finalización de las recesiones y expansiones de la provincia de Santa Fe, Argentina; así como su duración, amplitud y difusión. Como fuente de información representa un medio confiable y oportuno, idóneo para la toma de decisiones de instituciones públicas y privadas.

Técnicamente el ICASFe es un índice compuesto coincidente y fue desarrollado en el marco de un convenio con la Universidad Nacional de Tucumán (UNT) en el año 2007. En <http://ces.bcsf.com.ar> se exponen su metodología de cálculo y publicaciones académicas al respecto.

Carácter preliminar de los datos

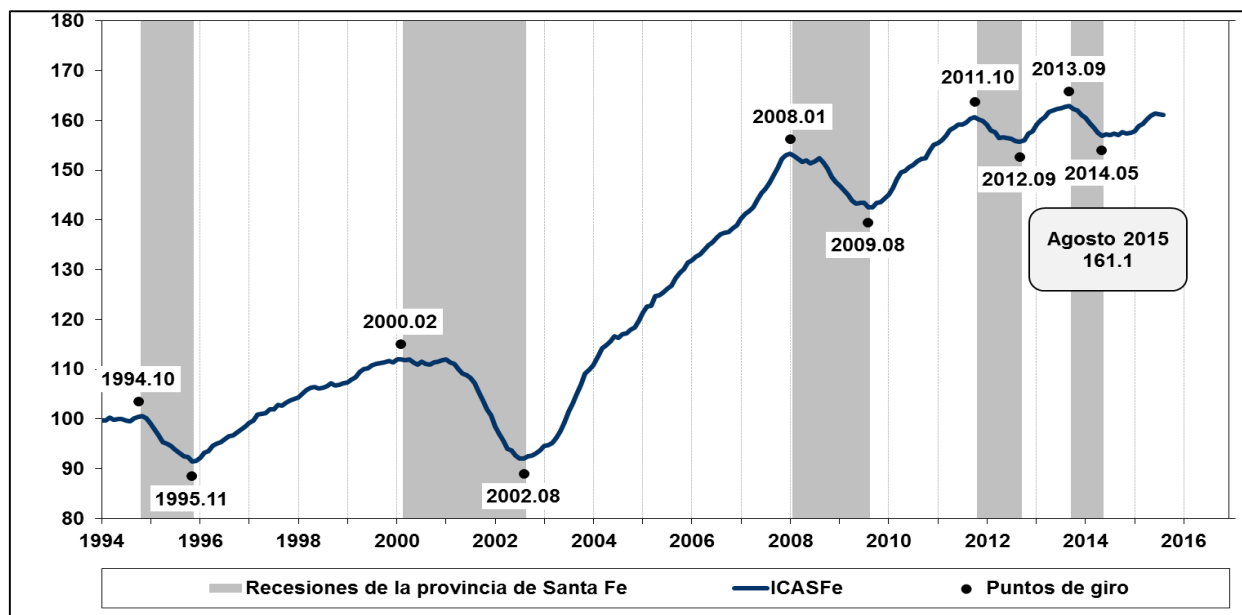
Las mediciones atribuibles a los resultados de los últimos 12 meses de este informe presentan un carácter preliminar y están sujetos a futuras revisiones. Los valores calculados van cobrando consistencia en la medida en que las fuentes de información primaria consolidan los datos que insume la construcción del ICASFe. Las series son filtradas por estacionalidad y valores extremos, utilizando el programa **X-13ARIMA-SEATS** del **United States Census Bureau (actualización septiembre 2013)**. Para aislar del componente inflacionario a las series monetarias se utiliza un índice constituido por un empalme entre el IPC de la provincia de Santa Fe (publicado por el Instituto Provincial de Estadística y Censos) y las tasas mensuales informadas por el Congreso de la Nación. El ajuste por amplitud y tendencia está actualizado a 2014.

E-mail de contacto
ces@bolcomsf.com.ar
Sitio web
<http://ces.bcsf.com.ar> o
<http://www.bcsf.com.ar>

Actividad económica provincial

En agosto de 2015 la actividad económica provincial disminuyó un **0,1%**. A pesar de la desaceleración registrada en las últimas dos mediciones, el ICASFe acumula un incremento del 2,3% para los primeros ocho meses del año.

Gráfico N° 1: Índice Compuesto Coincidente de Actividad Económica de la provincia de Santa Fe. Índice Base 1994=100.



Fuente: Centro de Estudios y Servicios, Bolsa de Comercio de Santa Fe.

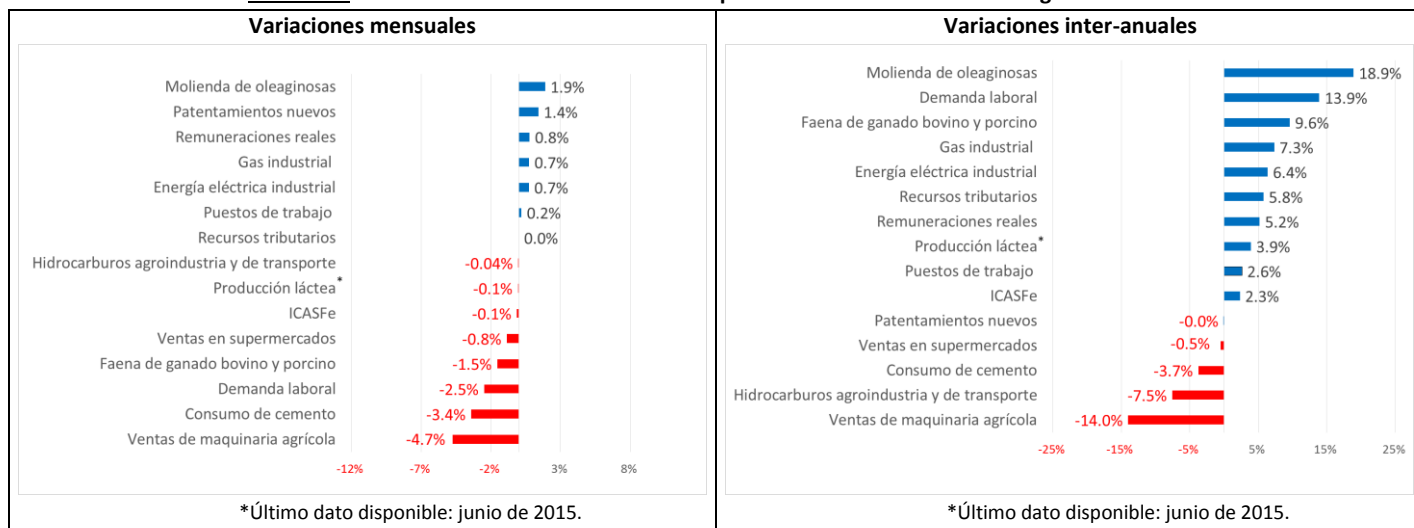
Indicador por indicador

Durante el mes de agosto de 2015 la mitad de las series componentes del ICASFe marcaron un incremento mensual. El Índice de Difusión -que mide el porcentaje de series que en los últimos seis meses ha contribuido positivamente en el interior del indicador - se ubica en 59,8%, es decir, que no marca indicios de recesión en el corto plazo.

La **molienda de oleaginosas** se incrementó un 1,9% mensual, mientras que continúa la escalada interanual, ubicándose un 18,9% por encima del valor correspondiente a igual mes del año anterior. También el **consumo de gas industrial** volvió a crecer en agosto y lo hizo en un 0,7% mensual, lo que en términos interanuales impulsó una tasa del 7,3%. Por su parte el expendio de **hidrocarburos utilizados para la agroindustria y el transporte** cayó levemente en el mes (-0,04), y un **7,4%** en términos interanuales.

La **faena de ganado bovino y porcino** volvió a contraerse en términos mensuales (-1,5%), como resultado de una disminución simultánea en las dos categorías (bovino y porcino). Igualmente continúa por encima del valor de agosto de 2014 (9,6%) e incluso supera el pico de octubre de 2013.

Tabla N° 1: Series de actividad económica de la provincia de Santa Fe. Datos a Agosto de 2015.



Fuente: Centro de Estudios y Servicios, Bolsa de Comercio de Santa Fe.

La serie representativa de **ventas de maquinaria agrícola** disminuyó un **4,7%** mensual, lo que representa una caída del **14,0%** en términos interanuales, dando cuenta de la disminución de la inversión en el sector agropecuario.

Los puestos de **trabajo registrados** se incrementaron un 0,2% mensual, con tasas positivas registradas tanto en el sector público como en el privado. Esto dio como resultado un nivel superior en 2,6% al del año anterior. Por su parte la **demandas laboral** registró una caída del **2,5%**. Las **remuneraciones reales**, que representan la masa de ingresos de los empleados registrados, se incrementaron un 0,8% en agosto, y se mantienen por encima del valor correspondiente a igual mes del año anterior (5,2%). A pesar de esto las **ventas en supermercados** disminuyeron un **0,8%** mensual y se ubicaron un **0,5%** por debajo del valor de agosto de 2014.

Los **patentamientos de vehículos nuevos** mostraron la sexta tasa mensual positiva (1,4%), ubicándose prácticamente en igual nivel al del año pasado.

El **consumo de cemento** cayó tanto en la variación mensual como la interanual (**3,4%** y **3,7%**, respectivamente). Los **recursos tributarios** del sector público provincial experimentaron una variación mensual prácticamente nula, pero se mantienen en niveles históricos elevados. Con respecto a agosto de 2014 se incrementaron un 5,8%, impulsado fundamentalmente por los recursos provenientes de la coparticipación nacional de impuestos, que representan el 62,6% del total.

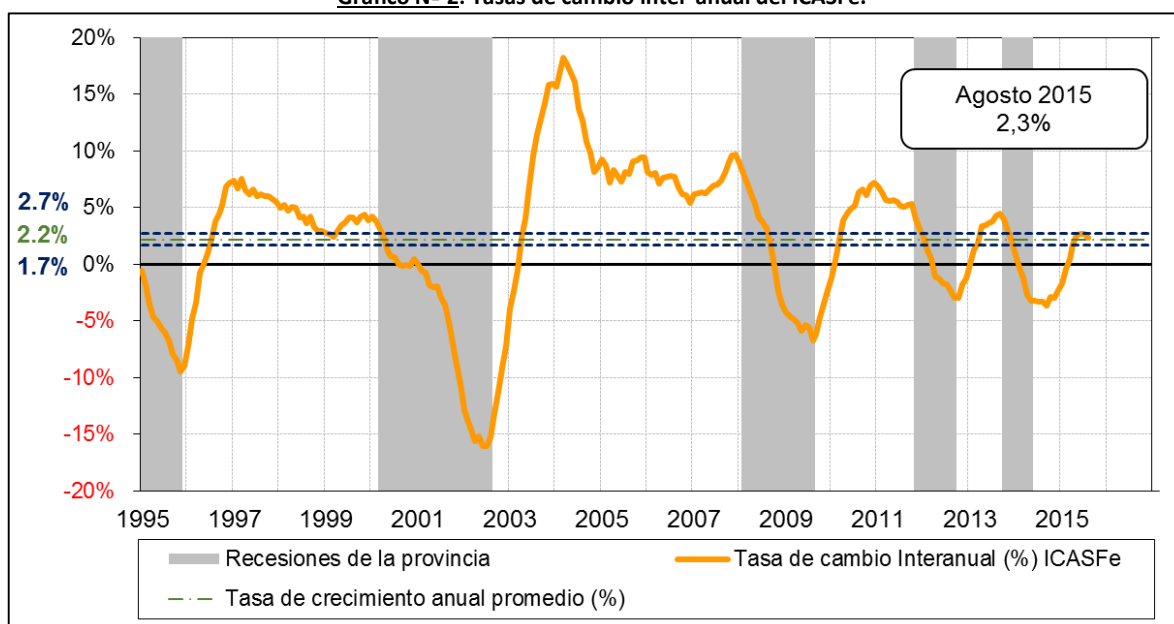
Síntesis y perspectivas

Al octavo mes del año el ritmo de crecimiento de la actividad económica provincial se mantuvo por debajo de la banda superior de confianza de la tasa promedio de largo plazo (2,7%), y se ubicó en 2,3%.

Los datos evaluados hasta agosto de 2015 muestran una leve desaceleración de la actividad económica de la provincia de Santa Fe durante los primeros dos meses del segundo semestre. Igualmente continúa la expansión verificada en el primer semestre y la actividad económica provincial acumuló un incremento del 2,3%, en los primeros ocho meses del año. En forma conjunta se verificó una recomposición salarial de los empleados registrados por encima de la inflación pero el consumo minorista -medido por las ventas en supermercados- cae. También lo hace el consumo de cemento, como indicador del sector de la construcción.

Cabe destacar que hasta agosto a nivel provincial ya estaban definidos los resultados electorales, mientras que en el plano nacional recién ocurrían las PASO, y el impulso propio del “período electoral” sobre la actividad económica se intensificará en la mediciones correspondiente entre dicho mes y el mes de octubre.

Gráfico Nº 2: Tasas de cambio inter-anual del ICASFe.



Fuente: Centro de Estudios y Servicios, Bolsa de Comercio de Santa Fe.

Para acceder a:

- Base de datos estadísticos, metodología y otras publicaciones | <http://ces.bcsf.com.ar>
- Evolución mensual de cada indicador (graficador de series online) | <http://www.bolcomsf.com.ar/ces/icasfe.php>