

INFORME DE ACTIVIDAD ECONÓMICA DE LA PROVINCIA DE SANTA FE

Publicación mensual N° 6 / Año 10
ISSN 2362-4876
Fecha: 05/07/2016



La actividad económica santafesina en contracción

La coyuntura macroeconómica nacional y la emergencia hídrica de la provincia consolidaron la situación.

ICASFe

MARZO 2016

Nivel:

160,6

Variación mensual:

-0,02%

Variación inter-anual: 0,6%

Acumulado 2016: -0,7%

PRINCIPALES RESULTADOS

*El ICASFe se ubicó en **160,6** puntos, presentando una variación mensual de **-0,02%** respecto al mes de febrero.*

*La tasa inter-anual de la actividad económica provincial (marzo de 2016 vs. marzo de 2015) fue de **0,6%**.*

*La variación acumulada en el primer trimestre de 2016 se calcula en: **-0,7%**.*

¿Qué es el ICASFe?

El ICASFe constituye un indicador de periodicidad mensual que se utiliza para conocer la evolución del nivel de actividad. Su principal objetivo es determinar el movimiento cíclico de la Economía y fechar el inicio/finalización de las recesiones y expansiones de la provincia de Santa Fe, Argentina; así como su duración, amplitud y difusión. Como fuente de información representa un medio confiable y oportuno, idóneo para la toma de decisiones de instituciones públicas y privadas.

Técnicamente el ICASFe es un índice compuesto coincidente y fue desarrollado en el marco de un convenio con la Universidad Nacional de Tucumán (UNT) en el año 2007. En <http://ces.bcsf.com.ar> se exponen su metodología de cálculo y publicaciones académicas al respecto.

Carácter preliminar de los datos

Las mediciones atribuibles a los resultados de los últimos 12 meses de este informe presentan un carácter preliminar y están sujetos a futuras revisiones. Los valores calculados van cobrando consistencia en la medida en que las fuentes de información primaria consolidan los datos que insume la construcción del ICASFe. Las series son filtradas por estacionalidad y valores extremos, utilizando el programa X-13ARIMA-SEATS del United States Census Bureau (actualización septiembre 2013). Para aislar del componente inflacionario a las series monetarias se utiliza un índice constituido por un empalme entre el IPC de la provincia de Santa Fe (publicado por el Instituto Provincial de Estadística y Censos) y las tasas mensuales informadas por el Congreso de la Nación. El ajuste por amplitud y tendencia está actualizado a 2014.

Para consultar:

- Base de datos estadísticos, metodología y otras publicaciones | <http://ces.bcsf.com.ar>
- Graficador de series online | <http://www.bolcomsf.com.ar/ces/icasfe.php>



**Bolsa de Comercio
de Santa Fe**

Presidente

Ing. Agr. Olegario Tejedor

Fundación Bolsa de Comercio

Presidente

Ing. Agr. Olegario Tejedor

Director Ejecutivo

Dr. Gustavo Vittori

Centro de Estudios y Servicios

Directora

Lic. María Lucrecia D'Jorge

Coordinador

Lic. Pedro P. Cohan

Investigadores

Melisa B. Lazzaroni

Alfonso Cherri

E-mail de contacto

ces@bolcomsf.com.ar

Sitio web

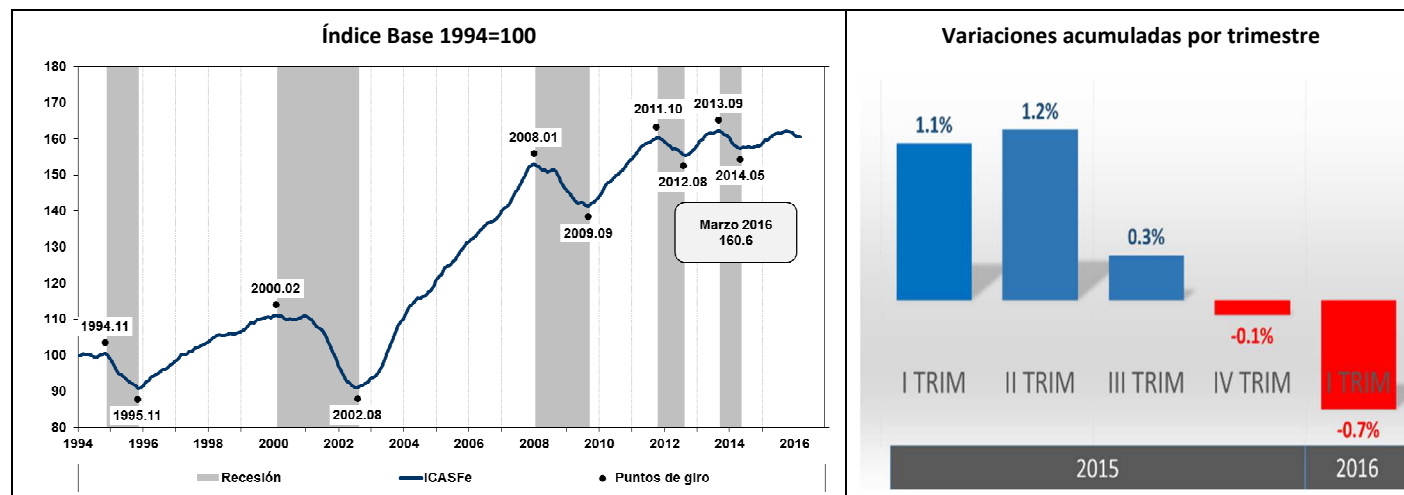
<http://ces.bcsf.com.ar> o

<http://www.bcsf.com.ar>

Actividad económica provincial

En marzo de 2016 la actividad económica de la provincia de Santa Fe disminuyó un **0,02%**, acumulando una caída del **-0,7%** durante el primer trimestre del año. Este resultado muestra una agudización de la trayectoria desfavorable que viene mostrando el índice coincidente desde el tercer trimestre de 2015.

Gráfico N° 1: Índice Compuesto Coincidente de Actividad Económica de la provincia de Santa Fe. Datos a marzo de 2016.



Fuente: Centro de Estudios y Servicios, Bolsa de Comercio de Santa Fe.

Indicador por indicador

Durante el primer trimestre del año, el ICASFe y seis de los catorce sub-indicadores considerados finalizaron con variaciones acumuladas negativas.

Tabla N° 1: Series de actividad económica de la provincia de Santa Fe.

Serie	Variación acumulada I TRIM 2016
Ventas de maquinaria agrícola	14.5%
Molienda de oleaginosas	7.7%
Demanda laboral	6.3%
Gas industrial	4.1%
Recursos tributarios	2.6% (*)
Hidrocarburos agroindustria y de transporte	0.7%
Patentamientos nuevos	0.4%
Puestos de trabajo	-0.1%
ICASFe	-0.7%
Remuneraciones reales	-3.1%
Faena de ganado bovino y porcino	-3.8%
Ventas en supermercados	-4.9%
Consumo de cemento	-5.8%
Producción láctea	-11.7%

No se presentan datos de consumo de energía eléctrica industrial por falta de disponibilidad // (*) Información a febrero de 2016.

Fuente: Centro de Estudios y Servicios, Bolsa de Comercio de Santa Fe.

Las **ventas de maquinaria agrícola** crecieron un 3,5% en marzo, acumulando la mayor tasa del ranking trimestral (14,5%). La **molienda de oleaginosas** se ubicó en segundo lugar con un 7,7% acumulado, a pesar de haber disminuido un **1,4%** respecto a febrero. Esto fue impulsado por mejores condiciones para el sector, producto de la disminución de retenciones, existencia de stocks, y buenos precios internacionales.

El **consumo de gas industrial** y de **hidrocarburos para la agroindustria y el transporte** acumularon saldos positivos para el primer trimestre del año (4,1% y 0,7%, respectivamente). Por su parte la **faena de ganado bovino y porcino** cayó un **1,9%** en marzo y un **3,8%** en el acumulado para el primer trimestre. La **producción láctea** mostró la mayor caída mensual de los últimos veinte años (**-6,5%**), y acumuló una disminución del **11,7%** en el primer trimestre.

La tasa mensual para la **demanda laboral** fue de 4,1%, lo que deja como resultado una variación positiva para el primer trimestre (6,3%). Los **puestos de trabajo registrados** vuelven a mostrar un incremento del 0,1%, pero disminuyen en igual magnitud en el trimestre (**-0,1%**). Las **remuneraciones reales** mostraron un leve crecimiento del 0,5%, producto de la reducción de la inflación en marzo, pero el acumulado al primer trimestre marca una pérdida del poder adquisitivo del orden del **-3,1%**.

En base a los datos procesados, los **recursos tributarios provinciales** acumularon un incremento estimado de 2,6%. Sin embargo se observa una caída en la coparticipación nacional y aún no se dispone de datos de recaudación de impuestos provinciales de marzo, para hacer una lectura completa de la situación.

Las **ventas en supermercados** cayeron un **4,6%** durante el primer trimestre, situación que no se verificaba con tal magnitud desde el segundo trimestre de 2008. El **patentamiento de vehículos nuevos** recuperó en marzo la disminución registrada en el primer bimestre, y cerró el primer cuarto de año con un leve crecimiento del 0,4%. Finalmente, el **consumo de cemento** marcó una tasa mensual del 0,1%, acumulando una caída del **5,8%** en el trimestre.

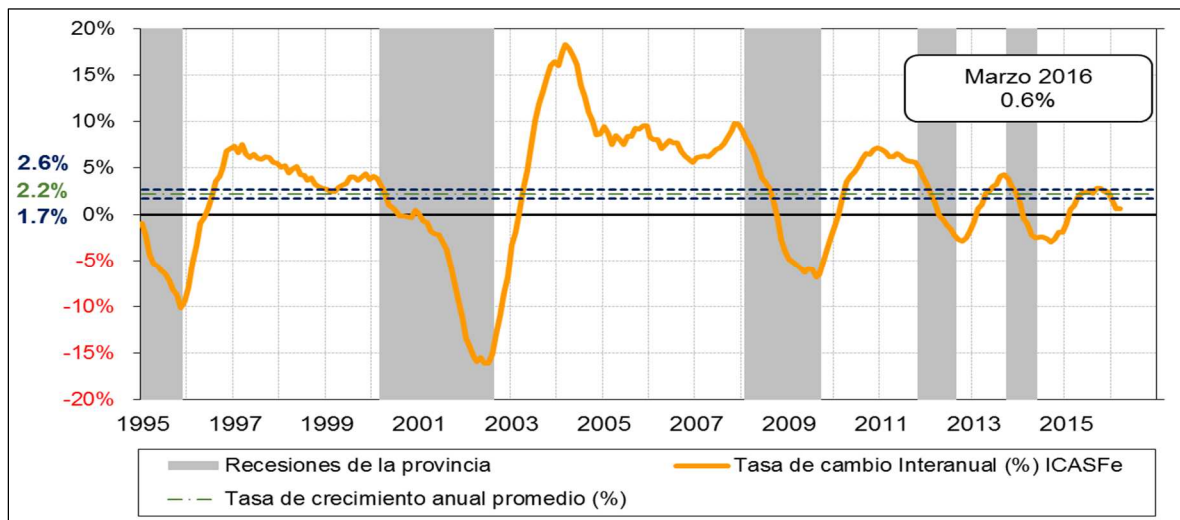
Síntesis y perspectivas

La variación inter-anual del ICASFe se aleja más de la banda de confianza que señala el nivel de crecimiento promedio anual de la economía provincial, mostrando nuevamente un valor inferior al 1,0%.

Durante el primer trimestre de 2016 la actividad provincial experimentó el impacto negativo de la situación macroeconómica nacional, en relación con la devaluación del tipo de cambio, la aceleración de la inflación y tasas de interés elevadas. Esto configuró una coyuntura de pérdida del poder adquisitivo y disminución de las ventas, así como también en la contracción de actividades industriales en general, pero particularmente en el sector de la construcción. En el otro sentido, se registraron mejoras en la industria de molienda oleaginosa y en la inversión en maquinaria agrícola. Sin embargo gran parte de la agroindustria de la provincia muestra ya el efecto de la emergencia hídrica, situación que continuará afectando los guarismos del segundo trimestre.

En cuanto a las perspectivas, si la economía nacional comienza a estabilizarse realmente a partir del segundo semestre, la actividad provincial podría volver a crecer a partir del último trimestre del año.

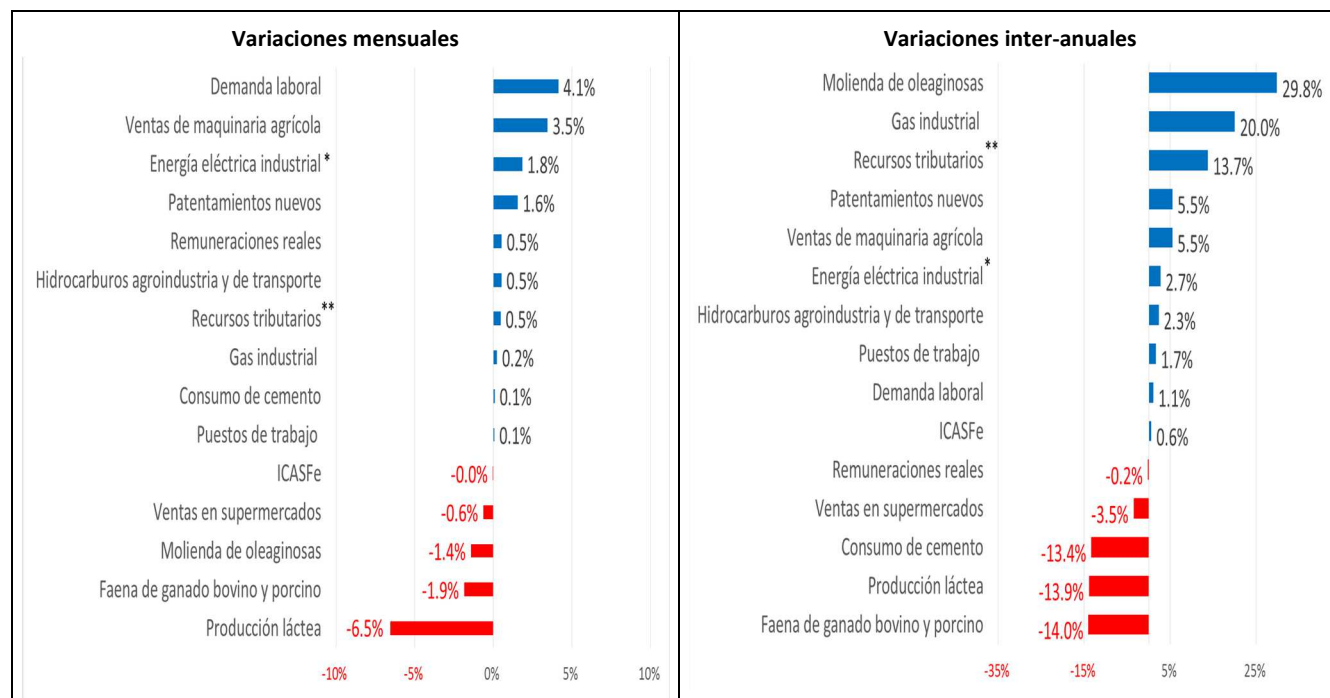
Gráfico Nº 2: Tasas de cambio inter-anual del ICASFe.



Fuente: Centro de Estudios y Servicios, Bolsa de Comercio de Santa Fe.

ANEXO

Gráfico Nº 3: Series de actividad económica de la provincia de Santa Fe. Datos a Marzo de 2016.



* Último dato disponible: diciembre de 2015. ** Último dato disponible: febrero de 2016.

Fuente: Centro de Estudios y Servicios, Bolsa de Comercio de Santa Fe.