

INFORME DE ACTIVIDAD ECONÓMICA DE LA PROVINCIA DE SANTA FE

Publicación mensual N° 12 / Año 10

ISSN 2362-4876

Fecha: 29/12/2016



CENTRO DE ESTUDIOS Y SERVICIOS

La actividad económica provincial cerrará 2016 en recesión

En octubre se registró una tasa mensual prácticamente nula y la contracción neta de la actividad durante 2016 permanece en torno al **-2,3%**.

ICASFe

OCTUBRE 2016

Nivel:

152,9

Variación mensual:

-0,01%

Variación inter-anual: **-2,7%**

Acumulado 2016: **-2,3%**

PRINCIPALES RESULTADOS

*El ICASFe se ubicó en **152,9** puntos, presentando una variación mensual de **-0,01%** respecto al mes de septiembre.*

*La tasa inter-anual de la actividad económica provincial (oct de 2016 /oct de 2015) fue de **-2,7%**.*

*La variación acumulada en los primeros diez meses del año se calcula en: **-2,3%**.*

¿Qué es el ICASFe?

El ICASFe constituye un indicador de periodicidad mensual que se utiliza para conocer la evolución del nivel de actividad. Su principal objetivo es determinar el movimiento cíclico de la Economía y fechar el inicio/finalización de las recesiones y expansiones de la provincia de Santa Fe, Argentina; así como su duración, amplitud y difusión. Como fuente de información representa un medio confiable y oportuno, idóneo para la toma de decisiones de instituciones públicas y privadas.

Técnicamente el ICASFe es un índice compuesto coincidente y fue desarrollado en el marco de un convenio con la Universidad Nacional de Tucumán (UNT) en el año 2007. En <http://ces.bcsf.com.ar> se exponen su metodología de cálculo y publicaciones académicas al respecto.

Alcance de la información expuesta

Las series son filtradas por estacionalidad y valores extremos, utilizando el programa X-13ARIMA-SEATS del United States Census Bureau. En todos los casos, la información se presenta libre de efectos inflacionarios.

Carácter preliminar de los datos

Las mediciones atribuibles a los resultados de los últimos 12 meses de este informe presentan un carácter preliminar y están sujetos a futuras revisiones. Los valores calculados van cobrando consistencia en la medida en que las fuentes de información primaria consolidan los datos que insume la construcción del ICASFe.

Para consultar:

- Base de datos estadísticos y metodología | <http://ces.bcsf.com.ar>
- *Hadbook* de series de tiempo y otras publicaciones | <http://ces.bcsf.com.ar>
- Graficador de series online | <http://www.bolcomsf.com.ar/ces/icasfe.php>



**Bolsa de Comercio
de Santa Fe**

Presidente

Ing. Agr. Olegario Tejedor

Fundación Bolsa de Comercio

Presidente

Ing. Agr. Olegario Tejedor

Director Ejecutivo

Dr. Gustavo Vittori

Centro de Estudios y Servicios

Directora

Lic. María Lucrecia D'Jorge

Coordinador

Lic. Pedro P. Cohan

Investigadores

Melisa B. Lazzaroni

Alfonso Cherri

E-mail de contacto

ces@bolcomsf.com.ar

Sitio web

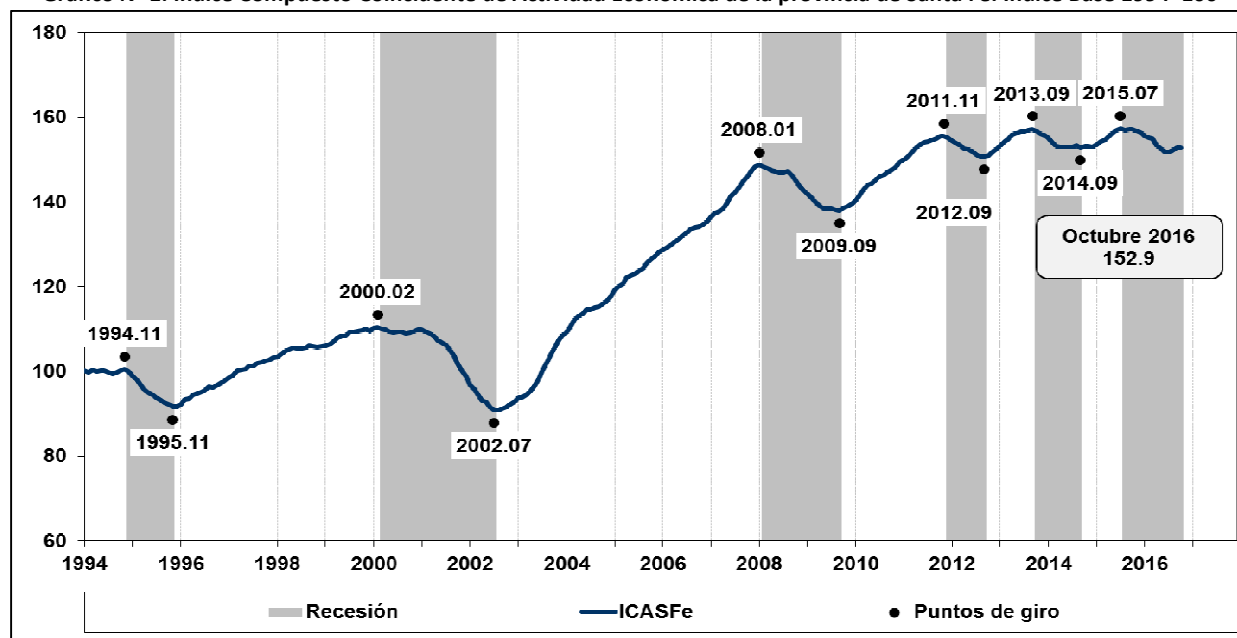
<http://ces.bcsf.com.ar> o

<http://www.bcsf.com.ar>

Actividad económica provincial

La recesión económica que atraviesa la provincia de Santa Fe alcanzó su 15vo mes, con una variación casi nula respecto a septiembre (-0,01%). De esta forma el ICASFe registra en octubre una tasa que contrasta con los últimos dos resultados, pero se espera que en noviembre retome el repunte.

Gráfico N° 1: Índice Compuesto Coincidente de Actividad Económica de la provincia de Santa Fe. Índice Base 1994=100

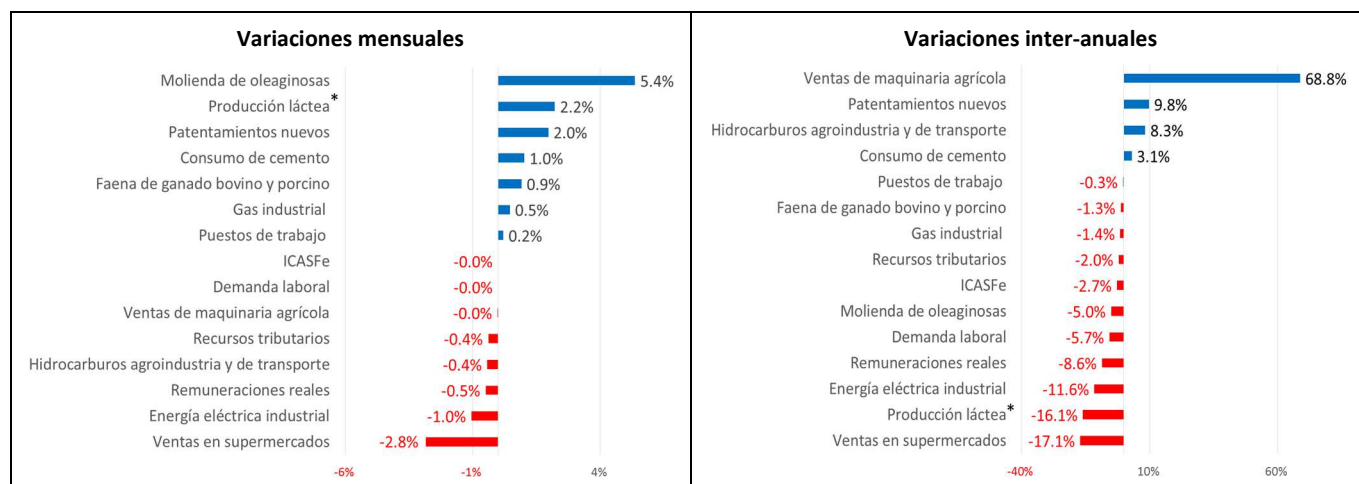


Fuente: Centro de Estudios y Servicios, Bolsa de Comercio de Santa Fe.

Indicador por indicador

En octubre de 2016 siete indicadores que integran el ICASFe presentaron incremento en la tasa de comparación mensual, dos mostraron variaciones prácticamente nulas, y los cinco restantes disminuyeron (ver Gráfico N°2).

Gráfico N° 2: Series de actividad económica de la provincia de Santa Fe. Datos a octubre de 2016.



Último dato disponible: (*) datos estimados a octubre de 2016.

La **molienda de oleaginosas** lideró el ranking con un crecimiento mensual de 5,4% mensual, pero todavía se mantiene por debajo del nivel correspondiente a octubre de 2015 (-5,0%). La **producción láctea** vuelve a crecer mensualmente, aunque le queda terreno por recorrer para que la recuperación se vuelva crecimiento; en términos interanuales se

contrae un **16,1%**. En igual sentido para la **faena de ganado bovino y porcino** las tasas fueron de 0,9% y **-1,3%**, respectivamente. Las **ventas de maquinaria agrícola** se mantuvieron sin movimiento en octubre, pero se mantienen un nivel elevado en relación a igual mes del año anterior (68,8%).

El **consumo de gas industrial** se incrementó un 0,5% mensual, ubicándose un **1,4%** por debajo del valor de octubre de 2015. Por su parte el **consumo de hidrocarburos para la agroindustria y el transporte** cayó un **0,4%**, pero se mantiene por encima del nivel de igual mes del año pasado (8,3% incremento interanual); y la **energía eléctrica industrial** mostró una disminución en el consumo del **1,0%** mensual, y del **11,6%** interanual.

El **consumo de cemento** portland marcó su octavo mes consecutivo de recuperación (1,0%), y marca una tasa interanual del 3,1%. Otro indicador de la inversión en bienes durables, el **patentamiento de vehículos nuevos**, presenta tasas del 2,0% y 9,8%, respectivamente.

Los **puestos de trabajo registrados** presentaron un leve incremento del 0,2%, mientras se ubican por debajo de igual mes del año anterior (**-0,3%**). La **demanda laboral** presenta una variación mensual prácticamente nula, e interanual del **-5,7%**. Las **remuneraciones reales** cayeron un **0,5%**, y marcan una pérdida de poder adquisitivo interanual del **8,6%**. Las **ventas en supermercados** se ubican al pie de las tablas, marcando una variación mensual del **-2,4%**, e interanual del **-17,1%**.

Los **recursos tributarios provinciales** cayeron un **0,4%** mensual en octubre, y se ubican un **2,0%** por debajo con respecto al año anterior. La caída se registra conjuntamente en los ingresos provenientes de la recaudación provincial como de la coparticipación nacional.

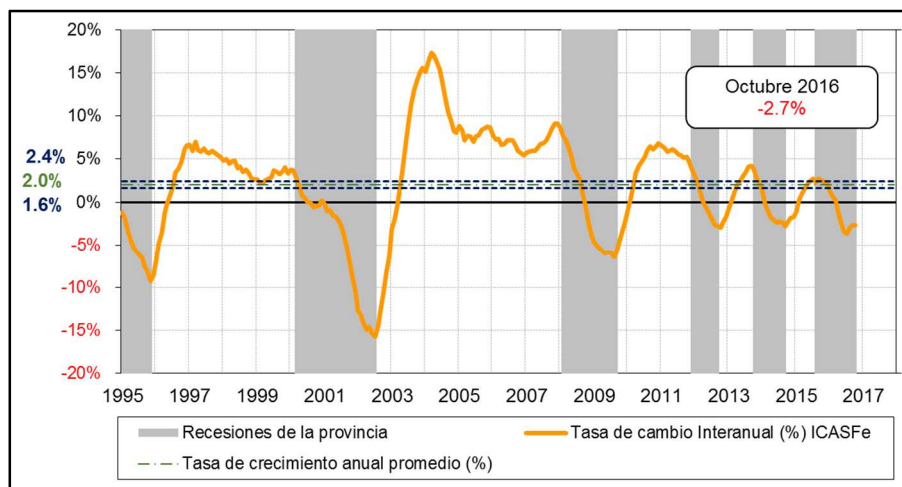
Síntesis y perspectivas

La tasa de variación interanual del ICASFe se mantiene en terreno negativo (**-2,7%**) pero parecería estar recorriendo un camino de vuelta al compás de las mejoras que se observan en la actividad económica.

Las series relativas a la agroindustria y la inversión en bienes durables se mantienen al frente de lo que podría convertirse en los próximos meses en el inicio de una nueva fase expansiva. Fundamentalmente si estas mejoras se acoplan a los efectos del programa de obras de infraestructura que por el momento se encuentra en una situación incipiente. En octubre los indicadores de componente monetario, que internalizan el impacto de la inflación, torcieron la aguja a la baja. Recordemos que el incremento del nivel general de precios superó el 2%, tasa que se había aminorado en los dos meses anteriores.

Con todo, el año cerrará con una caída neta de la actividad económica provincial, pero con buenas perspectivas para 2017.

Gráfico N° 3: Tasas de cambio inter-anual del ICASFe.



Fuente: Centro de Estudios y Servicios, Bolsa de Comercio de Santa Fe.