

# INFORME DE ACTIVIDAD ECONÓMICA DE LA PROVINCIA DE SANTA FE

Publicación mensual N° 4 / Año 11  
ISSN 2362-4876  
Fecha: 08/05/2017



CENTRO DE ESTUDIOS Y SERVICIOS

## Freno en la recuperación de la actividad económica

A febrero de 2017 tanto la variación mensual del ICASFe como la interanual fueron prácticamente nulas.

### ICASFe

FEBRERO 2017

Nivel:

**153,8**

Variación mensual:

**-0,1%**

Variación inter-anual: -0,1%

Acumulado 2017: 0,2%

### PRINCIPALES RESULTADOS

El ICASFe se ubicó en **153,8** puntos, presentando una variación mensual de **-0,1%** respecto al mes de enero.

La tasa inter-anual de la actividad económica provincial (febrero de 2017 / febrero de 2016) fue de **-0,1%**.

La variación acumulada en 2017 se calcula en: **0,2%**.

### ¿Qué es el ICASFe?

El ICASFe constituye un indicador de periodicidad mensual que se utiliza para conocer la evolución del nivel de actividad. Su principal objetivo es determinar el movimiento cíclico de la Economía y fechar el inicio/finalización de las recesiones y expansiones de la provincia de Santa Fe, Argentina; así como su duración, amplitud y difusión. Como fuente de información representa un medio confiable y oportuno, idóneo para la toma de decisiones de instituciones públicas y privadas.

Técnicamente el ICASFe es un índice compuesto coincidente y fue desarrollado en el marco de un convenio con la Universidad Nacional de Tucumán (UNT) en el año 2007. En <http://ces.bcsf.com.ar> se exponen su metodología de cálculo y publicaciones académicas al respecto.

### Alcance de la información expuesta

Las series son filtradas por estacionalidad y valores extremos, utilizando el programa X-13ARIMA-SEATS del United States Census Bureau. En todos los casos, la información se presenta libre de efectos inflacionarios.

### Carácter preliminar de los datos

Las mediciones atribuibles a los resultados de los últimos 12 meses de este informe presentan un carácter preliminar y están sujetos a futuras revisiones. Los valores calculados van cobrando consistencia en la medida en que las fuentes de información primaria consolidan los datos que insume la construcción del ICASFe.

### Para consultar:

- Base de datos estadísticos y metodología | <http://ces.bcsf.com.ar>
- Hadbok de series de tiempo y otras publicaciones | <http://ces.bcsf.com.ar>
- Graficador de series online | <http://www.bolcomsf.com.ar/ces/icasfe.php>



### Bolsa de Comercio de Santa Fe

Presidente

**Ing. Agr. Olegario Tejedor**

### Fundación Bolsa de Comercio

Presidente

**Ing. Agr. Olegario Tejedor**

Director Ejecutivo

**Dr. Gustavo Vittori**

### Centro de Estudios y Servicios

Directora

**Lic. María Lucrecia D'Jorge**

Coordinador

**Lic. Pedro P. Cohan**

Investigadores

**Lic. Melisa B. Lazzaroni**

**Lic. Alfonso Cherri**

E-mail de contacto

[ces@bolcomsf.com.ar](mailto:ces@bolcomsf.com.ar)

Sitio web

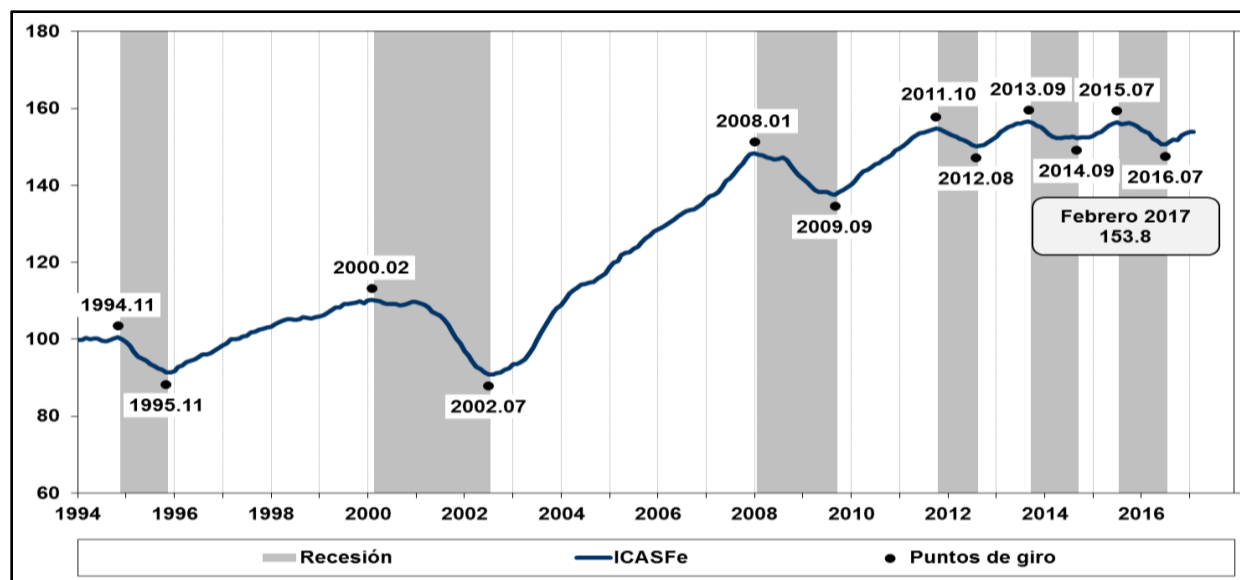
<http://ces.bcsf.com.ar> o

<http://www.bcsf.com.ar>

## Actividad económica provincial

En febrero de 2017 se registra una leve contracción en la actividad económica provincial respecto a enero (-0,1%). De todas formas cabe destacar que la tasa de crecimiento mensual promedio entre julio de 2016 y enero de 2017 fue de 0,3%. Además el resultado para el primer bimestre del año continúa en terreno positivo (0,2%).

Gráfico N° 1: Índice Compuesto Coincidente de Actividad Económica de la provincia de Santa Fe. Índice Base 1994=100.



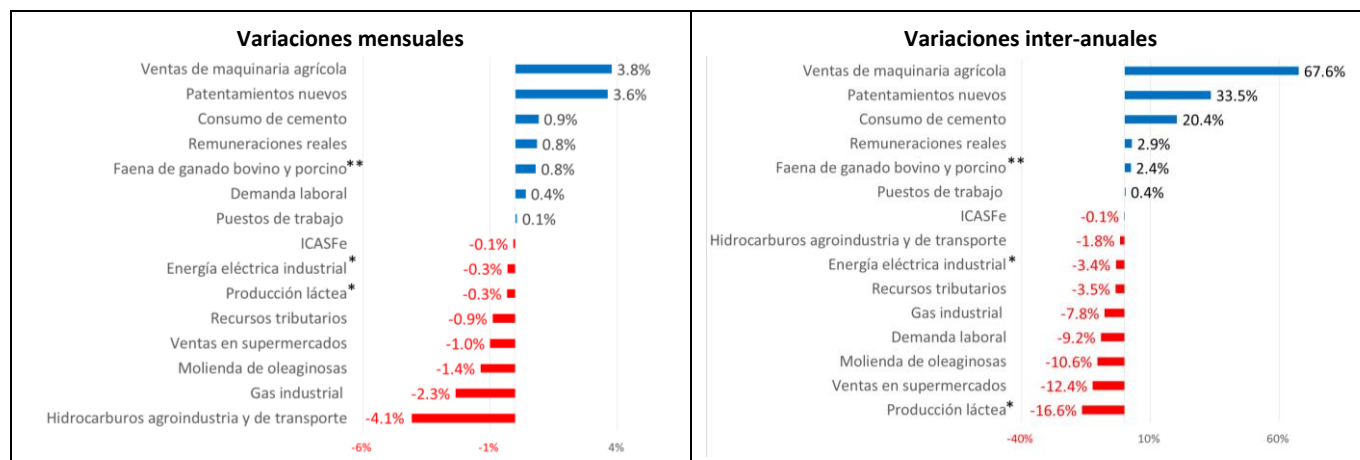
Fuente: Centro de Estudios y Servicios, Bolsa de Comercio de Santa Fe.

## Indicador por indicador

Durante el segundo mes del año el 50,0% de las series que integran el ICASFe presentaron variaciones mensuales negativas, cuyas tasas no fueron compensadas por el incremento de las restantes. En la comparación interanual sobresalen los incrementos de las series relativas a inversión en bienes durables.

En este sentido, las **ventas de maquinaria agrícola**, que lidera la tabla de ambos guarismos, creció un 3,8% mensual y un 67,6% en comparación a febrero de 2016. De igual forma el **patentamiento de vehículos nuevos** se incrementó un 3,6% y 33,5%, respectivamente. El **consumo de cemento** creció un 0,9% mensual, ubicándose un 20,4% por encima del valor de igual mes del año pasado. Cabe destacar que este incremento ha significado recuperar prácticamente el nivel de diciembre de 2007, mes a partir del cual la actividad de la construcción entró en un período de estancamiento.

Gráfico N° 2: Series de actividad económica de la provincia de Santa Fe. Datos a febrero de 2017.



Último dato disponible: (\*) diciembre de 2016; (\*\*) enero 2017.

En materia de actividad industrial, el **consumo de gas** cayó un **2,3%** mensual, y **7,8%** interanual. De igual manera, el consumo de **energía eléctrica** presentó tasas de **-0,3%** y **-3,4%**, respectivamente (basado en estimaciones propias; último dato disponible: diciembre).

La **molienda de oleaginosas** presentó una tasa mensual del **-1,4%** y del **-10,6%** interanual. Para el **consumo de hidrocarburos para la agroindustria y el transporte** las tasas fueron del **-4,1%** y del **-1,8%**, respectivamente.

Los **puestos de trabajo registrados** continúan incrementándose levemente cada mes, con una variación mensual del 0,1%, y un 0,4% por encima del nivel de febrero de 2016. En cuanto a la **demanda laboral**, se registraron tasas del 0,4% y **-9,2%**, respectivamente. Respecto a las **remuneraciones reales**, se registró un leve incremento mensual (0,8%), y se destaca la recuperación del 2,9% en relación a febrero del año pasado. Sin embargo, las **ventas en supermercados** muestran caídas del **1,0%** y del **12,4%**, respectivamente.

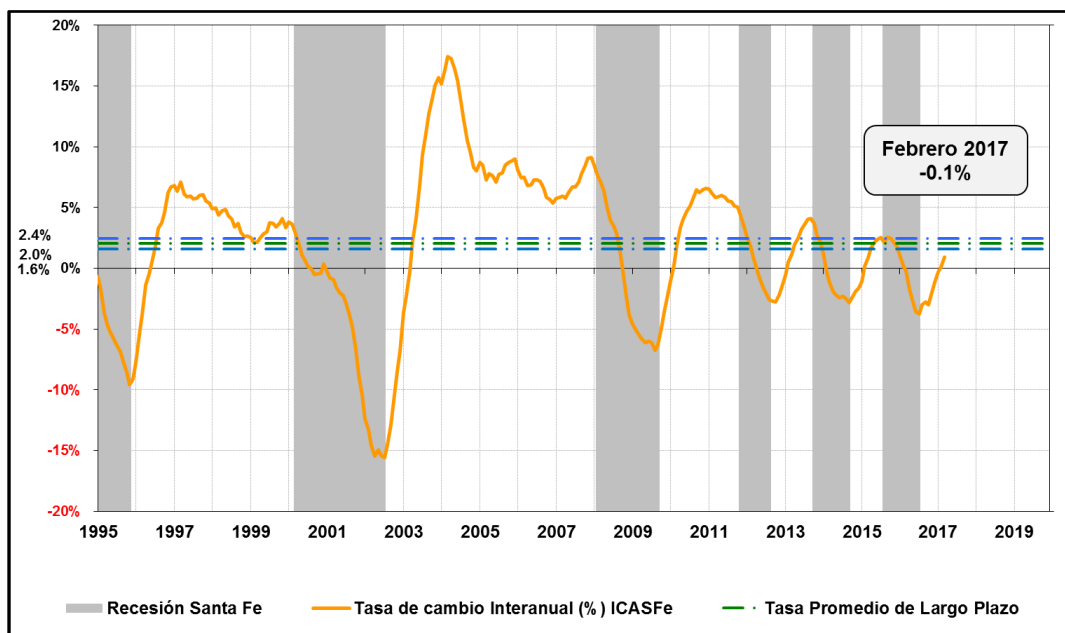
Finalmente, cabe destacar que los **recursos tributarios provinciales** continúan en terreno negativo. En relación a enero de 2017 se registró una baja del **0,9%**, y en términos interanuales del **3,5%**. La disminución más importante se registra en los recursos provenientes de la coparticipación nacional de impuestos.

### Síntesis y perspectivas

La tasa de variación interanual de la actividad económica provincial de febrero de 2017 fue prácticamente nula (**-0,1%**) y el nivel del ICASFe es similar al del segundo mes del año anterior. Sin embargo, se espera que en los próximos meses se recupere el ritmo de crecimiento interanual, dada la recesiva base de comparación, es decir, la caída permanente que se observó durante el primer semestre de 2016 (Ver Gráfico N° 3).

En relación a la fase expansiva que comenzó en julio del 2016 todavía son pocos los indicadores que podrían estar saliendo de una recuperación y entrando en un verdadero crecimiento. En este sentido sólo puede destacarse el consumo de cemento, que además está incluso superando el letargo de los últimos ocho años. También se observa un buen desempeño en indicadores de inversión en bienes durables, situación que no se repite en lo correspondiente a consumo minorista. No hay señales firmes de recuperación de la actividad industrial, en términos globales.

Gráfico N° 3: Evolución mensual de la tasa de cambio inter-anual del ICASFe.



Fuente: Centro de Estudios y Servicios, Bolsa de Comercio de Santa Fe.