

INFORME DE ACTIVIDAD ECONÓMICA DE LA PROVINCIA DE SANTA FE

Publicación mensual N° 6 / Año 11

ISSN 2362-4876

Fecha: 03/07/2017



CENTRO DE ESTUDIOS Y SERVICIOS

La expansión mantiene un ritmo lento

El incremento del ICASFe fue prácticamente nulo en abril de 2017, y son pocos los sectores que recuperan el nivel perdido en la recesión anterior.

ICASFe

ABRIL 2017

Nivel:

153,7

Variación mensual:

0,02%

Variación inter-anual: 1,6%

Acumulado 2017: 0,6%

PRINCIPALES RESULTADOS

*El ICASFe se ubicó en **153,7** puntos, presentando una variación mensual de **0,02%** respecto al mes de marzo.*

*La tasa inter-anual de la actividad económica provincial (abril de 2017 / abril de 2016) fue de **1,6%**.*

*La variación acumulada en 2017 se calcula en: **0,6%**.*

¿Qué es el ICASFe?

El ICASFe constituye un indicador de periodicidad mensual que se utiliza para conocer la evolución del nivel de actividad. Su principal objetivo es determinar el movimiento cíclico de la Economía y fechar el inicio/finalización de las recesiones y expansiones de la provincia de Santa Fe, Argentina; así como su duración, amplitud y difusión. Como fuente de información representa un medio confiable y oportuno, idóneo para la toma de decisiones de instituciones públicas y privadas.

Técnicamente el ICASFe es un índice compuesto coincidente y fue desarrollado en el marco de un convenio con la Universidad Nacional de Tucumán (UNT) en el año 2007. En <http://ces.bcsf.com.ar> se exponen su metodología de cálculo y publicaciones académicas al respecto.

Alcance de la información expuesta

Las series son filtradas por estacionalidad y valores extremos, utilizando el programa X-13ARIMA-SEATS del United States Census Bureau. En todos los casos, la información se presenta libre de efectos inflacionarios.

Carácter preliminar de los datos

Las mediciones atribuibles a los resultados de los últimos 12 meses de este informe presentan un carácter preliminar y están sujetos a futuras revisiones. Los valores calculados van cobrando consistencia en la medida en que las fuentes de información primaria consolidan los datos que insuena la construcción del ICASFe.

Para consultar:

- Base de datos estadísticos y metodología | <http://ces.bcsf.com.ar>
- *Hadbook* de series de tiempo y otras publicaciones | <http://ces.bcsf.com.ar>
- Graficador de series online | <http://www.bolcomsf.com.ar/ces/icasfe.php>



Bolsa de Comercio de Santa Fe

Presidente

Ing. Agr. Olegario Tejedor

Fundación Bolsa de Comercio

Presidente

Ing. Agr. Olegario Tejedor

Director Ejecutivo

Dr. Gustavo Vittori

Centro de Estudios y Servicios

Directora

Lic. María Lucrecia D'Jorge

Coordinador

Lic. Pedro P. Cohan

Investigadores

Lic. Melisa B. Lazzaroni

Lic. Alfonso Cherri

E-mail de contacto

ces@bolcomsf.com.ar

Sitio web

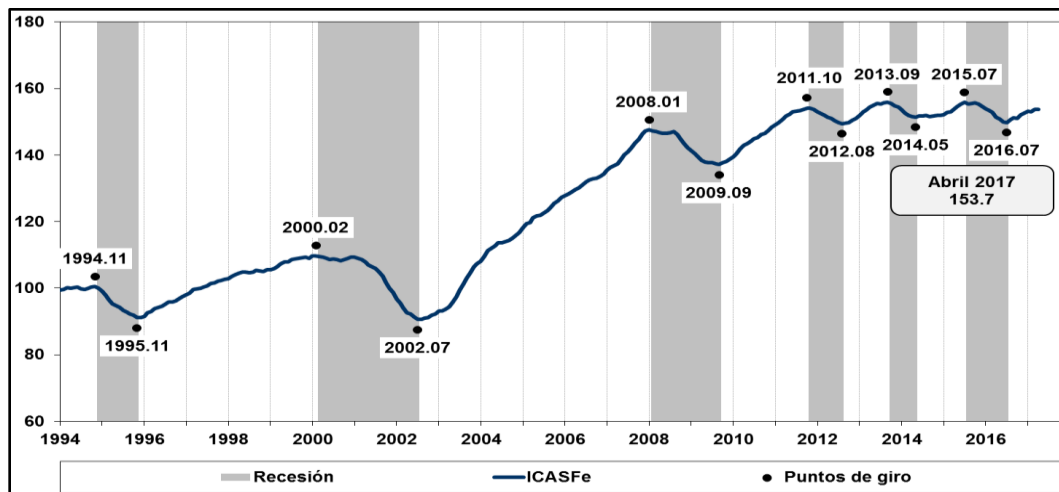
<http://ces.bcsf.com.ar> o

<http://www.bcsf.com.ar>

Actividad económica provincial

La última medición sumó muy poco a la recuperación que viene registrando la actividad económica provincial. La tasa mensual del índice fue prácticamente nula (0,02%), y por tal motivo el acumulado entre enero y abril de 2017 fue de sólo un 0,6%. En efecto, desde el inicio de la actual expansión en julio de 2016, la actividad se fue recuperando lentamente pero aún no alcanza el nivel previo a la recesión (con pico en julio de 2015).

Gráfico N° 1: Índice Compuesto Coincidente de Actividad Económica de la provincia de Santa Fe. Índice Base 1994=100.



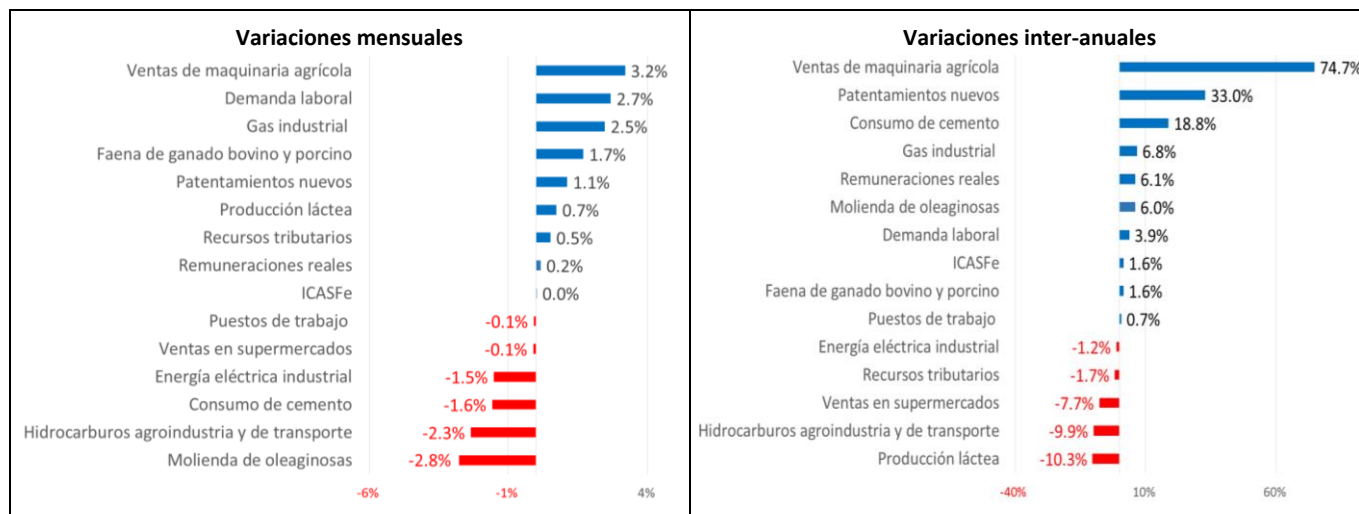
Fuente: Centro de Estudios y Servicios, Bolsa de Comercio de Santa Fe.

Indicador por indicador

En abril de 2017 ocho de los catorce indicadores que integran el ICASFe presentaron variaciones mensuales positivas; sin embargo dicha mejora sólo permitió compensar la caída registrada por los seis restantes.

Las **ventas de maquinaria agrícola** crecieron un 3,2% mensual y acumulan un alza de 74,7% en relación a abril del 2016. Este proceso de inversión comenzó a fines de 2015, y se consolidó durante el último año. De igual forma el **patentamiento de vehículos nuevos** continúa en crecimiento con tasas del 1,1 y 33,0%, respectivamente. Por su parte el **consumo de cemento** registró una disminución del 1,6% respecto a marzo pero mantuvo su crecimiento interanual (18,8%).

Gráfico N° 2: Series de actividad económica de la provincia de Santa Fe. Datos a abril de 2017.



Fuente: Centro de Estudios y Servicios, Bolsa de Comercio de Santa Fe.

En materia de actividad industrial, el **consumo de gas** creció en abril un 2,5%, lo que implica una mejora de 6,8% respecto a igual período del año precedente. Por su parte, la **energía eléctrica** insumida por el sector se contrajo un 1,5% mensual y un 1,2% interanual.

En cuanto a la **molienda de oleaginosas** la serie se ubicó un 6,0% por encima del nivel registrado en abril de 2016 a pesar de que su variación mensual fuera del -2,8%. Por su parte el **consumo de hidrocarburos para la agroindustria y el transporte** cayó un 2,3% mensual y un 9,9% interanual.

Los **puestos de trabajo registrados** mostraron en abril una leve disminución (-0,1%), pero se mantienen estables en relación a igual mes del año anterior (0,7%). La **demanda laboral**, continúa recuperando terreno, aumentó 2,7% respecto a marzo y 3,9% en la comparación interanual. Las **remuneraciones reales** registran un incremento mensual del 0,2%, y lograron una mejora interanual por tercer mes consecutivo (6,8%). Por su parte las **ventas en supermercados** cayeron levemente (-0,1%) en abril, y todavía no recuperan el nivel del año pasado (-7,7% interanual).

Por último, los **recursos tributarios provinciales** crecieron un leve 0,2% y permanecen por debajo de los niveles del año pasado, marcando una variación interanual del -1,7%.

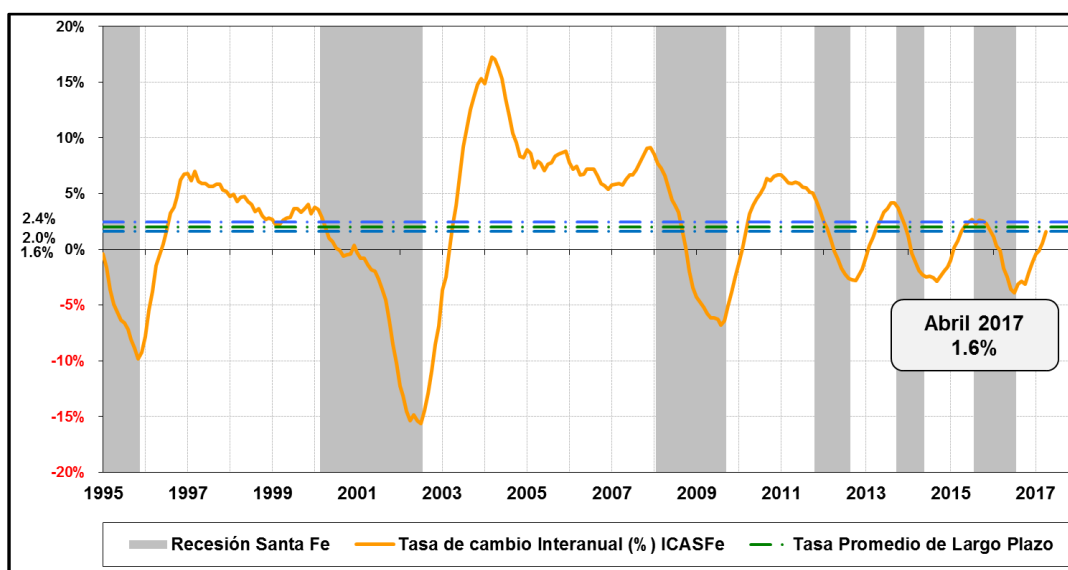
Síntesis y perspectivas

La tasa de variación interanual del ICASFe se ubicó en 1,6% en abril de 2017 (Ver Gráfico N° 3). Siendo éste el noveno mes de la fase expansiva actual, el ritmo de crecimiento de la actividad económica provincial alcanzó la banda inferior del intervalo de confianza construido alrededor de la tasa de crecimiento de largo plazo de la economía (2,0%).

En lo que respecta a los distintos componentes del índice, se observa que sólo dos indicadores pudieron recomponerse plenamente de la recesión anterior (2015-2016), ambos relacionados con inversiones en bienes durables: maquinaria agrícola y patentamiento de vehículos nuevos. En este sentido - en mayor o menor medida- colaboraron los mecanismos de financiación, la estabilidad del tipo de cambio y la necesidad de la incorporación de tecnología. También la construcción, medida por el consumo de cemento, está cerca de lograr esta recomposición.

Lo que preocupa es el ritmo lento al cual se desarrolla la expansión, dado que aún queda camino por recorrer para superar el estancamiento que se visualiza desde fines de 2011.

Gráfico N° 3: Evolución mensual de la tasa de cambio inter-anual del ICASFe.



Fuente: Centro de Estudios y Servicios, Bolsa de Comercio de Santa Fe.