

INFORME DE ACTIVIDAD ECONÓMICA DE LA PROVINCIA DE SANTA FE

Publicación mensual N° 2 / Año 11
ISSN 2362-4876
Fecha: 24/02/2017



CENTRO DE ESTUDIOS Y SERVICIOS

Segundo trimestre de recuperación

Durante el cuarto trimestre de 2016 la actividad económica volvió a mostrar señales de mejora con un incremento de 0,8%.

ICASFe

DICIEMBRE 2016

Nivel:

153,6

Variación mensual:

0,1%

Variación inter-anual: -1,5%

Acumulado 2016: -1,5%

PRINCIPALES RESULTADOS

*El ICASFe se ubicó en **153,6** puntos, presentando una variación mensual de **0,1%** respecto al mes de noviembre.*

*La tasa inter-anual de la actividad económica provincial (dic de 2016 / dic de 2015) fue de **-1,5%**.*

*La variación acumulada durante 2016 se calcula en: **-1,5%**.*

¿Qué es el ICASFe?

El ICASFe constituye un indicador de periodicidad mensual que se utiliza para conocer la evolución del nivel de actividad. Su principal objetivo es determinar el movimiento cíclico de la Economía y fechar el inicio/finalización de las recesiones y expansiones de la provincia de Santa Fe, Argentina; así como su duración, amplitud y difusión. Como fuente de información representa un medio confiable y oportuno, idóneo para la toma de decisiones de instituciones públicas y privadas.

Técnicamente el ICASFe es un índice compuesto coincidente y fue desarrollado en el marco de un convenio con la Universidad Nacional de Tucumán (UNT) en el año 2007. En <http://ces.bcsf.com.ar> se exponen su metodología de cálculo y publicaciones académicas al respecto.

Alcance de la información expuesta

Las series son filtradas por estacionalidad y valores extremos, utilizando el programa X-13ARIMA-SEATS del United States Census Bureau. En todos los casos, la información se presenta libre de efectos inflacionarios.

Carácter preliminar de los datos

Las mediciones atribuibles a los resultados de los últimos 12 meses de este informe presentan un carácter preliminar y están sujetos a futuras revisiones. Los valores calculados van cobrando consistencia en la medida en que las fuentes de información primaria consolidan los datos que insume la construcción del ICASFe.

Para consultar:

- Base de datos estadísticos y metodología | <http://ces.bcsf.com.ar>
- *Hadbook* de series de tiempo y otras publicaciones | <http://ces.bcsf.com.ar>
- Graficador de series online | <http://www.bolcomsf.com.ar/ces/icasfe.php>



**Bolsa de Comercio
de Santa Fe**

Presidente

Ing. Agr. Olegario Tejedor

Fundación Bolsa de Comercio

Presidente

Ing. Agr. Olegario Tejedor

Director Ejecutivo

Dr. Gustavo Vittori

Centro de Estudios y Servicios

Directora

Lic. María Lucrecia D'Jorge

Coordinador

Lic. Pedro P. Cohan

Investigadores

Lic. Melisa B. Lazzaroni

Lic. Alfonso Cherri

E-mail de contacto

ces@bolcomsf.com.ar

Sitio web

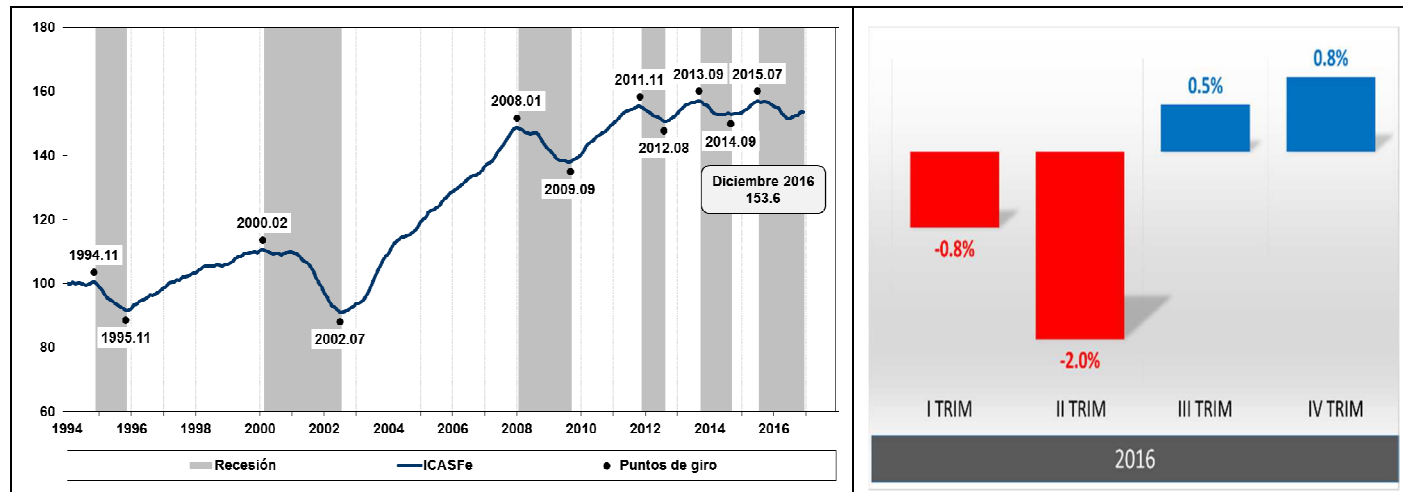
<http://ces.bcsf.com.ar> o

<http://www.bcsf.com.ar>

Actividad económica provincial

La economía de la provincia de Santa Fe finalizó el año 2016 con una baja inter-anual de **-1,5%**. Asimismo, una mirada al interior del período indica que el segundo trimestre fue el peor de los últimos 8 años en términos absolutos. En total la caída del primer semestre fue del **2,8%** y aunque no pudo revertirse totalmente, se observa el inicio de una recuperación durante la segunda mitad del año.

Gráfico N° 1: Índice Compuesto Coincidente de Actividad Económica de la provincia de Santa Fe. Índice Base 1994=100.



Fuente: Centro de Estudios y Servicios, Bolsa de Comercio de Santa Fe.

Indicador por indicador

En 2016 siete de las catorce series que integran el ICASFe presentaron variaciones acumuladas positivas (ver Tabla N°1). Adicionalmente, tres de estos indicadores lograron compensar cifras negativas registradas durante el primer semestre del año.

Tabla N° 1: Series de actividad económica de la provincia de Santa Fe

	Acumulado al primer semestre de 2016	Acumulado anual
Ventas de maquinaria agrícola	39.1%	55.4%
Patentamientos nuevos	4.9%	24.4%
Consumo de cemento	1.1%	11.1%
Hidrocarburos agroindustria y de transporte	9.1%	10.9%
Faena de ganado bovino y porcino	-0.0%	7.2%
Gas industrial	-2.9%	2.7%
Molienda de oleaginosas	-16.2%	0.8%
Puestos de trabajo	-0.4%	-0.6%
ICASFe	-2.8%	-1.5%
Recursos tributarios	-3.6%	-3.5%
Remuneraciones reales	-8.8%	-3.7%
Índice compuesto de evolución industrial	-12.6%	-6.5%
Energía eléctrica industrial	-11.8%	-11.3%
Demanda laboral	-8.5%	-12.7%
Producción láctea	-19.7%	-17.0%
Ventas en supermercados	-10.0%	-17.1%

Fuente: Centro de Estudios y Servicios, Bolsa de Comercio de Santa Fe.

El ranking de crecimiento anual fue encabezado por las **ventas de maquinaria agrícola**, que comenzaron a crecer desde el inicio del año y acumularon una expansión total de 55,4%. Cabe destacar que el punto de partida considerado se corresponde con un nivel histórico particularmente bajo.

A continuación en la tabla siguen dos indicadores de inversión en bienes durables, el **patentamiento de vehículos nuevos** con un acumulado anual del 24,4%, y el **consumo de cemento** portland con una tasa del 11,1%.

La reactivación de sector agroindustrial se hizo visible en muchas de las variables. El **consumo de hidrocarburos para la agroindustria y el transporte** obtuvo un saldo de 10,9%; la **molienda de oleaginosas** consiguió reponerse durante la segunda mitad del año luego de una caída del 16,2% en los primeros seis meses. La **faena de ganado bovino y porcino** mostró un recorrido similar y consiguió finalizar el año con un crecimiento de 7,2%. Por el contrario, la **producción láctea** cayó un 19,7% durante el primer semestre de 2016, presentó una leve mejora durante el tercer trimestre, pero terminó 2016 con una tasa acumulada neta de 17,0%.

El **consumo de gas industrial** revirtió la caída del primer semestre (-2,9%), llegando a diciembre con un acumulado neto del 2,7%. Por su parte, el consumo de **energía eléctrica industrial** cerró el período con una caída del 11,3% según estimaciones propias. Esto, a pesar de que algunas actividades del sector mostraran mejoras en los últimos meses.

Los **puestos de trabajo registrados** se mantuvieron con cierta estabilidad, registrando una variación acumulada del -0,4%. En la misma línea pero con mayor intensidad, la **demandas laborales** no logró recuperarse y su medición final quedó en -12,7%. Las **remuneraciones reales**, que se habían reducido en 8,8% al primer semestre del año, cerraron 2016 con un caída neta de -3,7%. Las **ventas en supermercados** terminaron al pie de la tabla (-17,1%), siendo el consumo uno de los elementos con menor evidencia de reactivación.

Finalmente, los **recursos tributarios provinciales** no pudieron revertir la caída acumulada en el primer semestre y su saldo neto para 2016 fue del -3,5%.

Síntesis y perspectivas

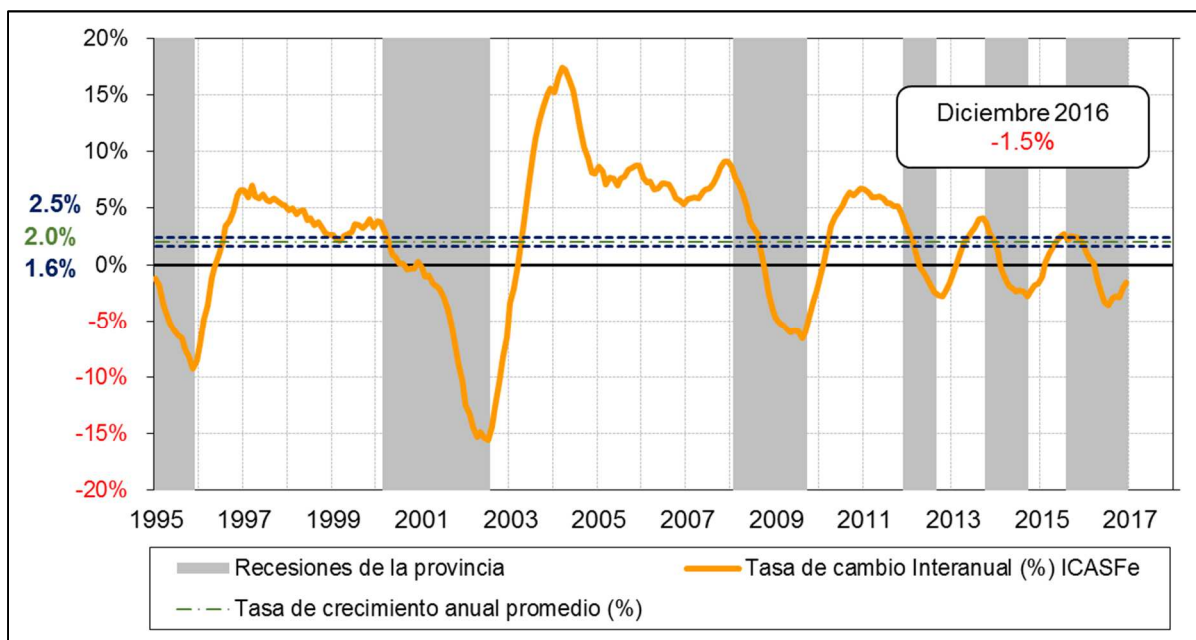
La tasa de variación interanual del ICASFe se recuperó con fuerza durante el segundo semestre de 2016 (Ver Gráfico N° 3, pag. 4). Sin embargo, debido a la intensidad de la recesión en los primeros meses del año, la actividad económica de Santa Fe finalizó el período en terreno negativo (-1,5%).

Recordemos que el primer semestre estuvo incidido por la implementación de una renovada política económica a nivel nacional, en el marco de un escenario macroeconómico cargado de presiones, con inflación inercial y caída en la actividad. En este sentido, inicialmente las nuevas disposiciones provocaron aún más desajustes, en la medida que el reordenamiento fue dando resultados favorables. Por otra parte, en Santa Fe la situación se vio agravada por la crisis hídrica que padeció la provincia.

A pesar de todo, en el tercer y cuarto trimestre del año se obtuvieron incrementos netos en la actividad y la recuperación logró difundirse a muchos de los principales sectores. En este contexto las perspectivas para 2017 continúan siendo favorables.

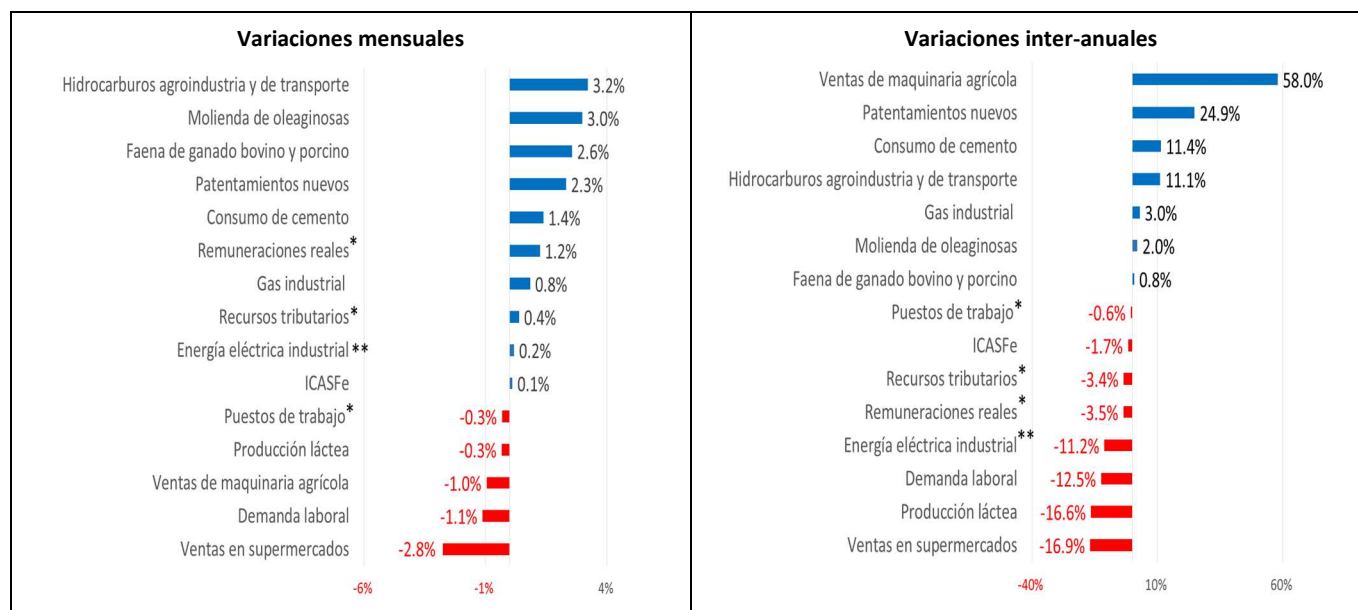
ANEXO

Gráfico N° 2: Evolución mensual de la tasa de cambio inter-anual del ICASFe.



Fuente: Centro de Estudios y Servicios, Bolsa de Comercio de Santa Fe.

Gráfico N° 3: Series de actividad económica de la provincia de Santa Fe. Datos a diciembre de 2016.



Último dato disponible: (*) noviembre de 2016; (**) octubre de 2016.