

INFORME DE ACTIVIDAD ECONÓMICA DE LA PROVINCIA DE SANTA FE

Publicación mensual N° 3 / Año 11

ISSN 2362-4876

Fecha: 17/04/2017



CENTRO DE ESTUDIOS Y SERVICIOS

Séptimo mes consecutivo en alza

Los datos de enero de 2017 permiten afirmar que la economía santafesina inició una nueva fase expansiva en julio de 2016

ICASFe

ENERO 2017

Nivel:

154,1

Variación mensual:

0,4%

Variación inter-anual: -0,3%

Acumulado 2017: 0,4%

PRINCIPALES RESULTADOS

*El ICASFe se ubicó en **154,1** puntos, presentando una variación mensual de **0,4%** respecto al mes de diciembre de 2016.*

*La tasa inter-anual de la actividad económica provincial (enero de 2017 /enero de 2016) fue de **-0,3%**.*

*La variación acumulada en 2017 se calcula en: **0,4%**.*

¿Qué es el ICASFe?

El ICASFe constituye un indicador de periodicidad mensual que se utiliza para conocer la evolución del nivel de actividad. Su principal objetivo es determinar el movimiento cíclico de la Economía y fechar el inicio/finalización de las recesiones y expansiones de la provincia de Santa Fe, Argentina; así como su duración, amplitud y difusión. Como fuente de información representa un medio confiable y oportuno, idóneo para la toma de decisiones de instituciones públicas y privadas.

Técnicamente el ICASFe es un índice compuesto coincidente y fue desarrollado en el marco de un convenio con la Universidad Nacional de Tucumán (UNT) en el año 2007. En <http://ces.bcsf.com.ar> se exponen su metodología de cálculo y publicaciones académicas al respecto.

Alcance de la información expuesta

Las series son filtradas por estacionalidad y valores extremos, utilizando el programa X-13ARIMA-SEATS del United States Census Bureau. En todos los casos, la información se presenta libre de efectos inflacionarios.

Carácter preliminar de los datos

Las mediciones atribuibles a los resultados de los últimos 12 meses de este informe presentan un carácter preliminar y están sujetos a futuras revisiones. Los valores calculados van cobrando consistencia en la medida en que las fuentes de información primaria consolidan los datos que insume la construcción del ICASFe.

Para consultar:

- Base de datos estadísticos y metodología | <http://ces.bcsf.com.ar>
- Hadbok de series de tiempo y otras publicaciones | <http://ces.bcsf.com.ar>
- Graficador de series online | <http://www.bolcomsf.com.ar/ces/icasfe.php>



Bolsa de Comercio de Santa Fe

Presidente

Ing. Agr. Olegario Tejedor

Fundación Bolsa de Comercio

Presidente

Ing. Agr. Olegario Tejedor

Director Ejecutivo

Dr. Gustavo Vittori

Centro de Estudios y Servicios

Directora

Lic. María Lucrecia D'Jorge

Coordinador

Lic. Pedro P. Cohan

Investigadores

Lic. Melisa B. Lazzaroni

Lic. Alfonso Cherri

E-mail de contacto

ces@bolcomsf.com.ar

Sitio web

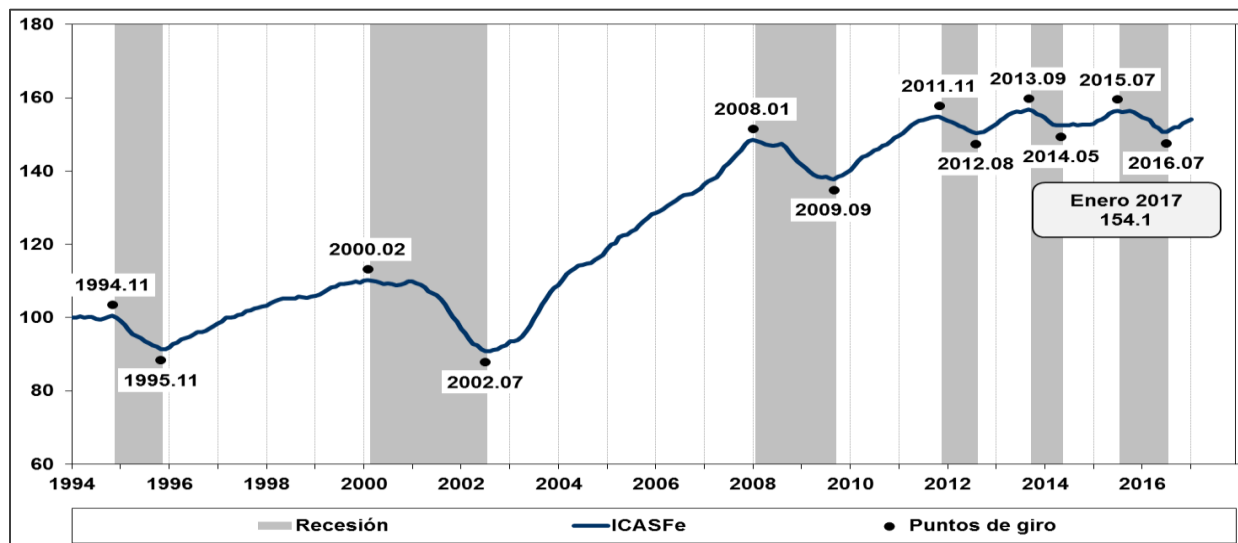
<http://ces.bcsf.com.ar> o

<http://www.bcsf.com.ar>

Actividad económica provincial

La recuperación observada durante la segunda mitad del año pasado continúa en 2017 con una variación de 0,4% en enero. Estos resultados implican un incremento acumulado en la actividad económica del 2,3% entre agosto de 2016 y esta última medición. En este sentido, la información disponible permite ubicar técnicamente el inicio de una nueva fase expansiva en julio de 2016.

Gráfico N° 1: Índice Compuesto Coincidente de Actividad Económica de la provincia de Santa Fe. Índice Base 1994=100.

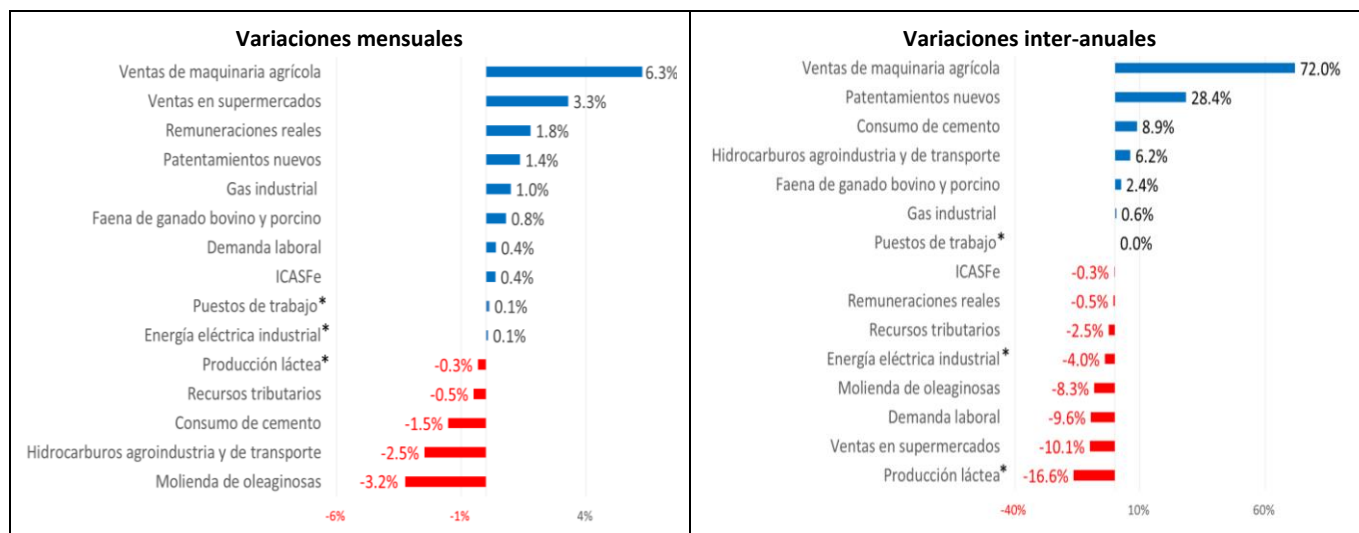


Fuente: Centro de Estudios y Servicios, Bolsa de Comercio de Santa Fe.

Indicador por indicador

En enero de 2017 nueve de los catorce indicadores representativos de la actividad económica provincial presentaron incrementos en sus variaciones mensuales, mientras que sólo seis crecieron en la comparación interanual.

Gráfico N° 2: Series de actividad económica de la provincia de Santa Fe. Datos a enero de 2017.



Último dato disponible: (*) diciembre de 2016.

Al inicio del año continúa destacándose el buen desenvolvimiento de las **ventas de maquinaria agrícola**, cuyo incremento fue del 6,3% respecto a diciembre y de 72,0% respecto a enero de 2016. La **molienda de oleaginosas** comenzó 2017 con una caída mensual del 3,2% y del 8,3% en su comparativa interanual. Por su parte, el **consumo de**

hidrocarburos para la agroindustria y el transporte presentó tasas del **-2,5%** y del 6,2%, respectivamente. La **faena de ganado bovino y porcino** creció en ambos planos, siendo sus tasas del 0,8 y 2,4%, respectivamente.

Los **puestos de trabajo registrados** permanecen estables en un nivel similar al de doce meses atrás. En cuanto a la **demanda laboral**, en enero hubo un aumento del 0,4% con respecto al último mes de 2016 y una disminución del **9,6%** con relación a enero de dicho año. Respecto a las **remuneraciones reales**, mejoraron 1,8% en relación a diciembre pero aún existe una leve pérdida de poder adquisitivo al considerar la situación de enero de 2016. La variación interanual registrada fue de **-0,5%**. En línea con este punto, las **ventas en supermercados** se incrementaron un 3,3% mensual, pero registran una caída interanual del **10,1%**.

La inversión en bienes durables continuó mejorando en términos interanuales: el **patentamiento de vehículos nuevos** se incrementó 28,4% y el **consumo de cemento** 8,9%. En cuanto a la variación mensual registraron tasas del 1,4% y **-1,5%**, respectivamente.

En materia industrial, el **consumo de gas** creció un 1,0% mensual, y 0,6% interanual. Por su parte, el consumo de **energía eléctrica** presentó tasas de 0,1% y **-4,0%**, respectivamente (basado en estimaciones propias; último dato disponible: diciembre).

Finalmente, cabe destacar que los **recursos tributarios provinciales** comenzaron el año en terreno negativo. En relación a diciembre de 2016 se registró una baja del **0,5%**, y en términos interanuales del **2,5%**.

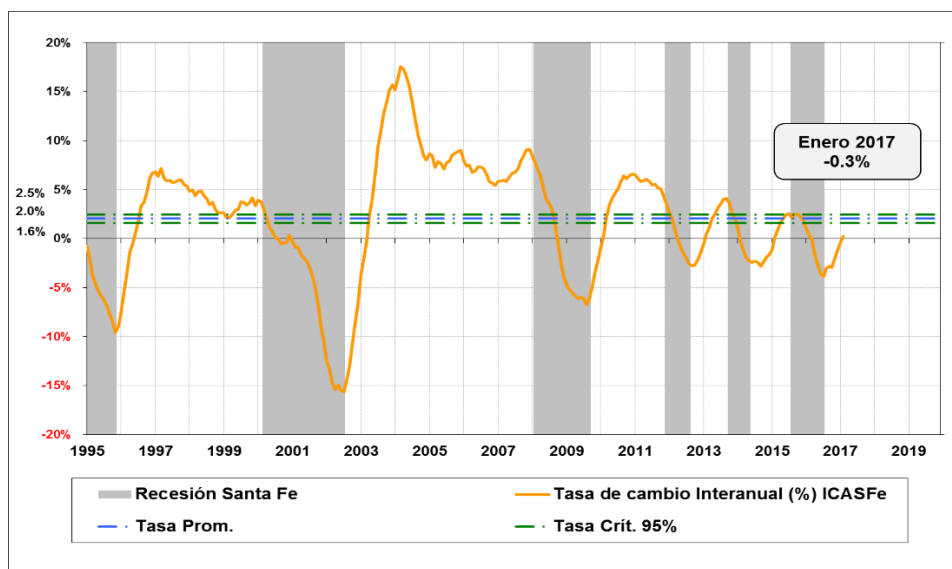
Síntesis y perspectivas

La tasa de variación interanual del ICASFe se encuentra prácticamente llegando a terreno positivo (Ver Gráfico N° 3). A enero de 2017 se ubicó en **-0,3%**, respondiendo a la recuperación de la actividad económica provincial.

En base a la información disponible puede afirmarse que julio de 2016 fue el mes de inicio de una nueva fase expansiva para la economía santafesina. Pero a diferencia de otros casos análogos el despegue se muestra muy moderado y la consolidación del proceso dependerá fundamentalmente de cuestiones de política macroeconómica nacional. Particularmente en materia de tipo de cambio e inflación, y atado a esto, las políticas salariales.

Respecto a la coyuntura, se destaca el crecimiento registrado en las ventas de supermercados, de la mano del comienzo de una recuperación del poder adquisitivo. Por otro lado, y en relación a los sectores productivos, es importante resolver el atraso cambiario, situación que podría ralentizar el efecto esperado de la reactivación agroindustrial.

Gráfico N° 3: Evolución mensual de la tasa de cambio inter-anual del ICASFe.



Fuente: Centro de Estudios y Servicios, Bolsa de Comercio de Santa Fe.